

ТОВАРИСТВО З ОБМЕЖЕНОЮ ВІДПОВІДАЛЬНІСТЮ

Код 21357002, 20300, Умань, вул. Європейська, 50, к. 51, т.+38 050 312 72 82

UA223510050000026001878917033 в АТ «УкрСпббанк»

<https://auditmonolit.com.ua> Е-mail: info@monolit-elita.com.ua

В Реєстрі суб'єктів аудиторської діяльності № 1943

Звіт

незалежного аудитора

щодо річної фінансової звітності

ТОВАРИСТВА З ОБМЕЖЕНОЮ ВІДПОВІДАЛЬНІСТЮ

"КАРМА ДІДЖІТАЛ ЛТД"

за 2022 рік, станом на 31 грудня 2022 року

Адресат:

Власникам та керівництву ТОВАРИСТВА 3
ОБМЕЖЕНОЮ ВІДПОВІДАЛЬНІСТЮ
"КАРМА ДІДЖІТАЛ ЛТД"

I. Звіт щодо фінансової звітності

Думка

Ми провели аудит фінансової звітності, підприємства ТОВАРИСТВА З ОБМЕЖЕНОЮ ВІДПОВІДАЛЬНІСТЮ "КАРМА ДІДЖІТАЛ ЛТД", (ТОВ "КАРМА ДІДЖІТАЛ ЛТД"), Код 40206724, за 2022 рік, станом на 31.12.2022р., що складається зі звіту про фінансовий стан, звіту про сукупний дохід, звіту про зміни у власному капіталі та звіту про рух грошових коштів за рік, що закінчився зазначеною датою, та приміток до фінансової звітності, включаючи стислий виклад значущих облікових політик, який складено на 31 грудня 2022 року, відповідно до Національних Положень (стандартів) бухгалтерського обліку.

На нашу думку, фінансова звітність, що додається, ТОВАРИСТВА З ОБМЕЖЕНОЮ ВІДПОВІДАЛЬНІСТЮ «КАРМА ДІДЖІТАЛ ЛТД» відображає достовірно, в усіх суттєвих аспектах фінансовий стан товариства на 31 грудня 2022 року, його фінансові результати і грошові потоки за рік, що закінчився зазначеною датою, відповідно до Національних Положень (стандартів) бухгалтерського обліку (НН(с)БО), прийнятих в Україні та відповідає вимогам Закону України «Про бухгалтерський облік та фінансову звітність в Україні» від 16.07.1999р. № 996-XIV щодо складання фінансової звітності.

Основа для думки

Ми провели аудит відповідно до Міжнародних стандартів аудиту – сукупності професійних стандартів, що встановлюють правила надання аудиторських послуг і розкривають питання етики та контролю якості (управління якістю), які визначені міжнародними стандартами контролю якості (управління якістю), аудиту, огляду, іншого надання впевненості та супутніх послуг, прийнятими Радою з міжнародних стандартів аудиту та надання впевненості, а також Міжнародним кодексом етики, прийнятим Радою з міжнародних стандартів етики для бухгалтерів, які оприлюднені Міжнародною федерацією бухгалтерів", (надалі – МСА), оприлюднених державною мовою на офіційному веб-сайті центрального органу виконавчої влади, що забезпечує формування та реалізує державну політику у сфері бухгалтерського обліку та аудиту, який забезпечує їх актуалізацію, (МСА) та Закону України «Про аудит фінансової звітності та аудиторську діяльність».

Нашу відповідальність згідно з цими стандартами викладено в розділі «Відповідальність аудитора за аудит фінансової звітності» нашого звіту.

Ми є незалежними по відношенню до ТОВ «КАРМА ДІДЖІТАЛ ЛТД» згідно з Міжнародним кодексом етики професійних бухгалтерів (включаючи Міжнародні стандарти незалежності) виданими IESBA (PMCEB) та етичними вимогами, застосовними в Україні до нашого аудиту фінансової звітності, а також виконали інші обов'язки з етики відповідно до цих вимог та Кодексу PMCEB.

Ми вважаємо, що отримані нами аудиторські докази є достатніми і прийнятними для використання їх як основи для нашої думки.

Суттєва невизначеність, що стосується безперервності діяльності

Ми звертаємо увагу на *Примітку 4* у фінансовій звітності, в якій розкривається інформація про економічне середовище, в умовах якого товариство здійснює свою діяльність, та *Примітку 5* Безперервність діяльності.

Повномасштабне вторгнення Росії в Україну принесло нові виклики, які торкнулися як великих компаній, так і малого й середнього бізнесу. Першим наслідком стало те, що підприємствам доводиться мати справу із зменшенням попиту на товари. За рахунок зниження попиту більшість компаній шукають нових клієнтів та канали збуту.

В лютому 2022 року компанія стикнулось з проблемою низької платоспроможності клієнтів, з березня 2022 року Товариство зіткнулось з логістичними проблемами, які пов'язані із розривом звичайних транспортних ланцюжків, викликаний блокуванням портів, оскільки пріоритет надавався та надається по теперішній час військовим та гуманітарним вантажам, а також нестачею нафтового через російські удари по нафтопереробним підприємствам та сховищам нафтового. Керівництво Товариства разом із співробітниками відділу постачання та співробітниками відділу логістики доклали максимум зусиль по доставці імпортованого товару, який вийшов від постачальників до 24 лютого 2022 року.

У 2022 році споживча інфляція становила 26,6%, що порівняно з 2021 роком зросла на 16,6%. Рівень курсу валюти різко виріс з лютого 2022 року. Змінилась облікова ставка НБУ до 25%. Дані зміни вплинули на ціноутворення Товариства. Але незважаючи на спад рівня економіки в країні, керівництво Товариства знаходить кошти на допомогу ЗСУ та неприбутковим благодійним фондам, які спрямовані на боротьбу з російською агресією проти України.

У 2022 році споживча інфляція становила 26,6%, що порівняно з 2021 роком зросла на 16,6%. Рівень курсу валюти різко виріс з лютого 2022 року. Змінилась облікова ставка НБУ до 25%. Дані зміни вплинули на ціноутворення Товариства. Але незважаючи на спад рівня економіки в країні, керівництво Товариства знаходить кошти на допомогу ЗСУ та неприбутковим благодійним фондам, які спрямовані на боротьбу з російською агресією проти України.

Також продовжено дію карантинних заходів, що були встановлені Постановою Кабінету Міністрів України від 11 березня 2020 року № 211 «Про запобігання поширенню на території України коронавірусу COVID-19» та іншими нормативними актами, викликаними продовженням боротьби з коронавірусною інфекцією COVID-19, запровадження карантину по всій території України та у світі.

Фінансова звітність складено на основі припущення про безперервність діяльності Товариства, що звітує, та про те, що ця діяльність триватиме в передбачуваному майбутньому. Товариством прийнято припущення про те, що воно не має ні наміру, ні потреби в початку процедури ліквідації або в припиненні діяльності.

Управлінський персонал товариства здійснює діяльність в повній відповідності з діючим законодавством України та вживає належні, з можливих, заходи на підтримку стабільності діяльності та безперервності роботи Товариства. В той же час, враховуючи зазначені обставини, існує суттєва невизначеність, що може поставити під значний сумнів здатність Товариства продовжувати свою діяльність на безперервній основі.

Керівництво Товариства стежить за станом розвитку поточної ситуації в країні та світі і вживає заходів, за необхідності, для мінімізації будь-яких негативних наслідків наскільки це можливо. Подальший негативний розвиток подій у військовій та політичній ситуації, макроекономічних умовах може негативно впливати на діяльність Товариства у такий спосіб, що наразі не може бути визначений.

Нашу думку щодо цього питання не було модифіковано.

Ключові питання аудиту

Ключові питання аудиту – це питання, що, на наше професійне судження, були значущими під час нашого аудиту фінансової звітності за поточний період. Ці питання розглядались у контексті нашого аудиту фінансової звітності в цілому та враховувались при формуванні думки щодо неї, при цьому ми не висловлюємо окремої думки щодо цих питань.

Додатково до питання, описаного в розділі «Суттєва невизначеність, що стосується безперервності діяльності», ми визначили, що немає ключових питань аудиту, інформацію про які слід відобразити в нашому звіті.

Ім'я питання

Аудит фінансової звітності ТОВ «КАРМА ДІДЖІТАЛ ЛТД» за рік, що закінчився 31 грудня 2021 року, проведено нашою компанією, надана Думка без застереження.

Обов'язок проводити обов'язковий аудит фінансової звітності підприємства за 2022 рік виникає, тому що показники річної фінансової звітності товариства протягом двох попередніх років поспіль відповідають критеріям для середніх підприємств.

Аудит фінансової звітності ТОВ «КАРМА ДІДЖІТАЛ ЛТД» за рік, що закінчився 31 грудня 2022 року, проводиться вперше. Товариство не відноситься до суспільно значимих підприємств.

Даний Звіт незалежного аудитора складений за призначенням, та не може бути використаний для інших цілей.

Інша інформація

Керівництво ТОВ «КАРМА ДІДЖІТАЛ ЛТД» несе відповідальність за іншу інформацію, підготовлену станом на та за рік, що скінчився 31 грудня 2022 року.

Ми ознайомились з іншою інформацією, яку керівництво компанії підготувало й надало на момент проведення аудиту.

Інша інформація, отримана на дату цього звіту аудитора, включає Звіт про управління за 2022 рік, який містяться окремо від фінансових звітів, що пройшли аудит й не охоплена нашим звітом незалежного аудитора щодо неї.

Нашою відповідальністю є ознайомлення та розгляд іншої інформації компанії ТОВ «КАРМА ДІДЖІТАЛ ЛТД», ями досліджено відповідність складення Звіту про управління вимогам Методичних рекомендацій зі складання звіту про управління, затверджених Наказом МФУ 07.12.2018 № 982, з змінами.

Відповідальність за складання, повноту й достовірність Звіт про управління несе управлінський персонал товариства.

Наша думка щодо фінансової звітності не поширюється на іншу інформацію та ми не робимо висновок з будь-яким рівнем вивченості щодо цієї іншої інформації. У зв'язку з проведенням аудиту фінансової звітності нашою відповідальністю є ознайомитися з іншою інформацією.

Ми розглянули, чи існує суттєва невідповідність між іншою інформацією і фінансовою звітністю або нашими знаннями, отриманими під час аудиту, або чи ця інша інформація виглядає такою, що містить суттєве викривлення.

Якщо на основі проведеної нами роботи ми доходимо висновку, що існує суттєве викривлення цієї іншої інформації, ми зобов'язані повідомити про цей факт.

Ми не виявили у іншій інформації за 2022 рік ТОВ «КАРМА ДІДЖІТАЛ ЛТД» суттєвої невідповідності між цією іншою інформацією й фінансовою звітністю або нашими знаннями, отриманими під час аудиту, або того, чи ця інформація має вигляд такої, що містить суттєве викривлення, та ми не виявили таких фактів, які б необхідно було включити до нашого звіту незалежного аудитора.

Відповідальність керівництва товариства за фінансову звітність

Керівництво товариства несе відповідальність за складання і достовірне подання фінансової звітності за 2022 рік, відповідно до застосованої концептуальної основи загального призначення НП(с)БО, та за таку систему внутрішнього контролю, яку керівництво визначає потрібною для того, щоб забезпечити складання фінансової звітності, що не містить суттєвих викривлень внаслідок шахрайства або помилки.

При складанні фінансової звітності керівництво несе відповідальність за оцінку здатності товариства продовжувати свою діяльність на безперервній основі, розкриваючи, де це застосовано, питання, що стосуються безперервності діяльності, та використовуючи припущення про безперервність діяльності як основи для бухгалтерського обліку. Керівництво стверджує, що воно не планує ліквідувати компанію чи припинити діяльність, та не має інших реальних альтернатив цьому.

В товаристві керівництво несе відповідальність й за пагляд за процесом фінансового звітування компанії.

Відповідальність аудитора за аудит фінансової звітності

Нашими цілями є отримання обгрунтованої впевненості, що фінансова звітність у цілому не містить суттєвого викривлення внаслідок шахрайства або помилки, та випуск звіту аудитора, що містить нашу думку.

Обгрунтована впевненість є високим рівнем впевненості, проте не гарантує, що аудит, ироведений відповідно до МСА, завжди виявить суттєве викривлення, якщо воно існує.

Викривлення можуть бути результатом шахрайства або помилки; вони вважаються суттєвими, якщо окремо або в сукупності, як обгрунтовано очікується, вони можуть впливати на економічні рішення користувачів, що приймаються на основі цієї фінансової звітності.

Виконуючи аудит відповідно до вимог МСА, ми використовуємо професійне судження та дотримуємось професійного скептицизму протягом усього завдання з аудиту.

Крім того, ми:

- ідентифікуємо та оцінюємо ризики суттєвого викривлення фінансової звітності внаслідок шахрайства чи помилки, розробляємо й виконуємо аудиторські процедури у відповідь на ці ризики, а також отримуємо аудиторські докази, що є достатніми та прийнятними для використання їх як основи для нашої думки. Ризик не виявлення суттєвого викривлення внаслідок шахрайства є вищим, ніж для викривлення внаслідок помилки, оскільки шахрайство може включати змову, підробку, навмисні пропуски, неправильні твердження або нехтування заходами внутрішнього контролю;

- отримуємо розуміння заходів внутрішнього контролю, що стосуються аудиту, для розробки аудиторських процедур, які б відповідали обставинам, а не для висловлення думки щодо ефективності системи внутрішнього контролю;

- оцінюємо прийнятність застосованих облікових політик та обгрунтованість облікових оцінок і відповідних розкриттів інформації, зроблених керівництвом;

- доходимо висновку щодо прийнятності використання керівництвом припущення про безперервність діяльності як основи для бухгалтерського обліку та, на основі отриманих аудиторських доказів, робимо висновок, чи існує суттєва невизначеність щодо подій або умов, які поставили б під значний сумнів можливість компанії продовжити безперервну діяльність. Якщо ми доходимо висновку щодо існування такої суттєвої невизначеності, ми повинні привернути увагу в своєму звіті аудитора до відповідних розкриттів інформації у фінансовій звітності або, якщо такі розкриття інформації є неадекватними, модифікувати свою думку. Наші висновки ґрунтуються на аудиторських доказах, отриманих до дати нашого звіту аудитора. Втім майбутні події або умови можуть примусити компанію припинити свою діяльність на безперервній основі.

- оцінюємо загальне подання, структуру та зміст фінансової звітності включно з розкриттями інформації, а також те, чи показує фінансова звітність операції та події, що покладені в основу її складання, так, щоб досягти достовірного відображення.

Ми повідомляємо тим, кого наділено найвищими повноваженнями, інформацію про запланований обсяг і час ироведення аудиту та суттєві аудиторські результати, включаючи будь-які суттєві недоліки заходів внутрішнього контролю, виявлені нами під час аудиту.

Ми також надаємо тим, кого наділено найвищими повноваженнями, твердження, що ми викопали відповідні етичні вимоги щодо незалежності, та повідомляємо їм про всі стосунки й інші питання, які могли б обгрунтовано вважатись такими, що впливають на нашу незалежність, а також, де це застосовано, щодо відповідних застережних заходів.

З переліку всіх питань, інформація щодо яких надавалась тим, кого наділено найвищими повноваженнями, ми визначили ті, що мали найбільше значення під час аудиту фінансової звітності поточного періоду, тобто ті, які є ключовими питаннями аудиту. Ми описуємо ці питання в своєму звіті аудитора крім випадків, якщо законодавчим чи регуляторним актом заборонено публічне розкриття такого питання, або якщо за край виняткових обставин ми

визначаємо, що таке питання не слід висвітлювати в нашому звіті, оскільки негативні наслідки такого висвітлення можуть очікувано переважити його корисність для інтересів громадськості.

2. Звіт щодо вимог інших законодавчих та нормативних актів

При виконанні завдання з обов'язкового аудиту фінансової звітності ТОВ «КАРМА ДІДЖІТАЛ ЛТД» ми керувалися; вимогами Закону України «Про аудит фінансової звітності та аудиторську діяльність» від 21.12.2017 р. №2258-VIII; Закону України «Про бухгалтерський облік та фінансову звітність в Україні» від 16.07.1999 №996-XIV; Закону України «Про запобігання та протидію легалізації (відмивання) доходів, одержаних злочинним шляхом, фінансуванню тероризму та фінансуванню розповсюдження зброї масового знищення»; вимогами інших законодавчих та нормативних правових актів України, внутрішніми документами Товариства.

ТОВ «КАРМА ДІДЖІТАЛ ЛТД» є середнім підприємством. Товариство забезпечило повне розкриття інформації про кінцевих бенефіціарних власників та структуру власності станом на дату нашого аудиту, відповідно до вимог, встановлених законодавством.

Додаткова інформація відповідно до Закону України «Про аудит фінансової звітності та аудиторську діяльність»

ТОВ «АФ «Моноліт» було призначено для виконання завдання з обов'язкового аудиту фінансової звітності ТОВ «КАРМА ДІДЖІТАЛ ЛТД» за 2022 рік, що закінчився 31 грудня 2022 року Директором товариства Субота А.В. 07 жовтня 2022 року, згідно з повноваженнями, наданими їй Статутом товариства. Тривалість часу виконання завдання з обов'язкового аудиту фінансової звітності товариства за звітний рік склала 131 годину.

Загальна тривалість виконання наших завдань з аудиту для ТОВ «КАРМА ДІДЖІТАЛ ЛТД» становить 2 роки.

Під час аудиту фінансової звітності, за результатами якого складено цей Звіт незалежного аудитора, ми виконали аудиторські оцінки ризиків суттєвого викривлення інформації у фінансовій звітності, що перевірялася, зокрема внаслідок шахрайства.

Ми не ідентифікували значущих ризиків, які могли б призвести до викривлень фінансової звітності, які потребували б модифікації нашої думки, або потребували розкриття у ключових висновках аудиту.

Згідно результатів нашого аудиту, всі виявлені порушення були обговорені з управлінським персоналом Компанії, вони не потребували внесення виправлень у фінансову звітність.

За результатами аудиту ми не виявили суттєвих порушень, які могли б вплинути на фінансову звітність.

Звіт про управління, який складено відповідно до законодавства, узгоджується з фінансовою звітністю за звітний 2022 рік; відсутні суттєві викривлення у звіті про управління.

Наш звіт узгоджений з Листом-повідомленням директору товариства Субота Анастасії Вікторівні, яку наділено найвищими повноваженнями.

Ми не надавали товариству послуги, заборонені законодавством.

Наша аудиторська фірма ТОВ «АФ «Моноліт» та партнер з аудиту фінансової звітності ТОВ «КАРМА ДІДЖІТАЛ ЛТД» за 2022 рік, що закінчився 31 грудня 2022 року є незалежними по відношенню до товариства.

Ми не надавали товариству інші, ніж обов'язковий аудит, послуги, інформація про які не розкрита у фінансовій звітності.

Метою нашого аудиту є підвищення ступеня довіри визначених користувачів до фінансової звітності товариства. Це досягається через висловлення нами думки про те, чи складена фінансова звітність у всіх суттєвих аспектах відповідно до застосовної концептуальної основи фінансової звітності, а саме, Національних Положень (стандартів) бухгалтерського обліку,

прийнятих в Україні, яка є для товариства прийнятою концепцією загального призначення, яка водночас також є концепцією достовірного подання.

Наш аудит проведено згідно з МСА та відповідними етичними вимогами і він надає нам можливість формулювати таку думку.

Управлінським персоналом розкрито інформацію про наявність суттєвої невизначеності, пов'язаної з військовим станом в Україні, яка може ставити під сумнів здатність продовження діяльності товариства на безперервній основі у разі наявності такої невизначеності.

Внаслідок властивих для аудиту обмежень більшість аудиторських доказів, на основі яких сформовані наші висновки та на яких ґрунтується наша думка, є швидше переконливими, ніж остаточною, а отже аудит не надає абсолютної гарантії, що фінансова звітність не містить викривлень, і наш аудит не гарантує майбутню життєздатність Компанії, ефективність чи результативність ведення справ Компанії управлінським персоналом.

Інші питання

Основна інформація щодо Договору.

Аудит проводився згідно Договору на виконання завдання з надання впевненості, що є аудитом фінансової звітності № 20/09-21 від 20 вересня 2021 року, з Додатками.

Договір підписано з метою висловлення аудитором незалежної думки щодо річної фінансової звітності ТОВ «КАРМА ДІДЖІТАЛ ЛТД» за 2022 рік, про її достовірність у всіх суттєвих аспектах та відповідність вимогам законів України, НН(с)БО, внутрішніх положень Товариства.

Аудит охоплює період з 1 січня 2022 р. по 31 грудня 2022 року.

Неревірка проводилась в термін з 07 жовтня 2022 року по 12 травня 2023 року.

Основні відомості про ТОВАРИСТВО З ОБМЕЖЕНОЮ ВІДПОВІДАЛЬНІСТЮ "КОМПАНІЯ «КАРМА ДІДЖІТАЛ ЛТД»

Основні відомості про суб'єкта аудиторської діяльності, що провів аудит

- | | |
|---|---|
| 1. Назва | Товариство з обмеженою відповідальністю «Аудиторська фірма «Моноліт»
ТОВ «АФ «Моноліт»,
https://auditmonolit.com.ua |
| 2. Код ЄДРПОУ | 21357002 |
| 3. Юр. Адреса, адреса для листування | 20300, м. Умань, вул. Євронейська, 50, к. 51 |
| Місцезнаходження | 04212, м. Київ, просп. Г. Сталінграду, 27, 2 нов. |
| 4. к. тел., ел. адреса. | +38 050 312 72 82;
info@monolit-elita.com.ua |
| 5. Основний вид діяльності | 69.20 Діяльність у сфері бухгалтерського обліку й аудиту; консультування з питань оподаткування |
| 6. Номери реєстрації аудиторів фірми у Реєстрі аудиторів та суб'єктів аудиторської діяльності | 100545, 100546, 100547, 100549 |
| 7. Номер реєстрації у Реєстрі аудиторів та суб'єктів аудиторської діяльності | № 1943, включено в Розділ 3 Реєстру: «Суб'єкти аудиторської діяльності, які мають право проводити обов'язковий аудит фінансової звітності» |
| 8. Наявність Свідоцтва про відповідність систем контролю якості | Фірма визнана такою, що пройшла неревірку системи контролю якості аудиторських послуг, свідоцтво № 0782, згідно рішення АПУ від 31 травня 2018 року за № |

360/4, дійсне до 31.12.2023 року, продовжено до 31.12.2024 року

9. Спеціально визначений суб'єкт нервовинного фінансового моніторингу

Зареєстровано, від 27.10.2016 року, отримано обліковий ідентифікатор.

Додатки:

1. Фінансова звітність ТОВ «КАРМА ДІДЖІТАЛ ЛТД» за 2022 рік:
 - Баланс (Звіт про фінансовий стан) на 31 грудня 2022 року;
 - Звіт про фінансові результати (Звіт про сукупний дохід) за 2022 рік;
 - Звіт про рух грошових коштів за 2022 рік;
 - Звіт про власний капітал за 2021 та 2022 рік;
 - Примітки до річної фінансової звітності за 2022 рік;
 - Додаток до Приміток до річної фінансової звітності «Інформація за сегментами» за 2022 рік. (Додаток І);
 - Додаток 2 до Приміток до річної фінансової звітності за 2022 рік.

2. Звіт про управління за 2022 рік.

3. Копії документів, що підтверджують, що ТОВ «АФ «Моноліт» має право проводити обов'язковий аудит фінансової звітності.

- Свідоцтво Аудиторської палати України про відповідність системи контролю якості, за № 0782, дійсне до 31.12.2024 року.

- Інформаційна довідка Аудиторської палати України про те, що ТОВ «АФ «Моноліт» зареєстровано в Реєстр аудиторів та суб'єктів аудиторської діяльності, відповідно до вимог ЗУ «Про аудит фінансової звітності та аудиторську діяльність», Розділ 3 «Суб'єкти аудиторської діяльності, які мають право проводити обов'язковий аудит фінансової звітності».

Висновок складено у двох примірниках, один з яких лишається у Виконавця, один передаються Замовнику.

Партнером з аудиту, результатом якого є цей звіт незалежного аудитора, є Безуглова Наталія Іванівна.

Партнер з аудиту,
Директорка ТОВ «АФ «Моноліт»
Аудиторка
МП



Handwritten signature of Nataliia Ivanivna Bezuglova.

Безуглова Н.І.

(Номер реєстрації в Реєстрі аудиторів - 100545)

Адреса ТОВ «АФ «Моноліт»:
(Номер реєстрації у Реєстрі суб'єктів аудиторської діяльності - 1943)

Україна, 20300,
м. Умань, Черкаської обл.,
вул. Європейська, 50, к. 51

Дата звіту аудитора:

12 травня 2023 року

Підприємство **ТОВАРИСТВО З ОБМЕЖЕНОЮ ВІДПОВІДАЛЬНІСТЮ "КАРМА ДІДЖІТАЛ ЛТД"** Дата (рік, місяць, число) **2023 01 01**
 Територія **Україна, Київ, Солом'янський район** за ЄДРПОУ **40206724**
 Організаційно-правова форма господарювання **Товариство з обмеженою відповідальністю** за КАТОТТІ **1**
 Вид економічної діяльності **Оптова торгівля побутовими електротоварами й електронною апаратурою побутового призначення для приймання, занесення, відтворення звуку й зображення** за КОПФІ **240**
 за КВЕД **46.43**

КОДИ		
2023	01	01
40206724		
1A8000000000980793		
240		
46.43		

Середня кількість працівників ² **40**
 Адреса, телефон **проспект Валерія Лобановського, буд. 14, оф. 107, Солом'янський р-н, м. Київ, 03037** **4066520**
 Одиниця виміру: тис. грн. без десятикового знака (окрім розділу IV Звіту про фінансові результати (Звіту про сукупний дохід) (форма №2), грошові показники якого наводяться в гривнях з копійками)
 Складено (зробити позначку "ч" у відповідній клітинці):
 за національними положеннями (стандартами) бухгалтерського обліку
 за міжнародними стандартами фінансової звітності

V

на **31 грудня 2022** р.

Форма №1 Код за ДКУД **1801001**

А К Т И В	Код рядка	На початок звітного періоду	На кінець звітного періоду
1	2	3	4
I. Необоротні активи			
Нематеріальні активи	1000	13	-
первісна вартість	1001	379	379
накопичена амортизація	1002	366	379
Незакінчені капітальні інвестиції	1005	68	24
Основні засоби	1010	841	3 845
первісна вартість	1011	2 958	6 521
знос	1012	2 117	2 676
Інвестиційна нерухомість	1015	-	-
первісна вартість інвестиційної нерухомості	1016	-	-
знос інвестиційної нерухомості	1017	-	-
Довгострокові біологічні активи	1020	-	-
первісна вартість довгострокових біологічних активів	1021	-	-
накопичена амортизація довгострокових біологічних активів	1022	-	-
Довгострокові фінансові інвестиції:			
які обліковуються за методом участі в капіталі інших підприємств	1030	-	-
інші фінансові інвестиції	1035	-	-
Довгострокова дебіторська заборгованість	1040	-	-
Відстрочені податкові активи	1045	717	717
Гудвіл	1050	-	-
Відстрочені аквізиційні витрати	1060	-	-
Залишок коштів у централізованих естрахових резервних фондах	1065	-	-
Інші необоротні активи	1090	-	-
Усього за розділом I	1095	1 639	4 586
II. Оборотні активи			
Запаси	1100	84 535	283 779
виробничі запаси	1101	1 262	718
незавершене виробництво	1102	-	-
готова продукція	1103	-	-
товари	1104	83 273	283 061
Поточні біологічні активи	1110	-	-
Депозити перестрахування	1115	-	-
Заселі одержані	1120	-	-
Дебіторська заборгованість за продукцію, товари, роботи, послуги	1125	144 600	117 704
Дебіторська заборгованість за розрахунками:			
за виданими авансами	1130	1 194	11 514
з бюджетом	1135	-	15 624
у тому числі з податку на прибуток	1136	-	-
Дебіторська заборгованість за розрахунками з нарахованих доходів	1140	10	18
Дебіторська заборгованість за розрахунками із внутрішніх розрахунків	1145	-	-
Інші поточні дебіторська заборгованість	1155	8 766	26 498
Поточні фінансові інвестиції	1160	-	-
Гроші та їх еквіваленти	1165	13 797	13 503
Регівка	1166	-	-
рахунки в банках	1167	13 797	13 503
Витрати майбутніх періодів	1170	36	65
Частка перестраховика у страхових резервах	1180	-	-
у тому числі в:			
резервах довгострокових зобов'язань	1181	-	-

резервах збитків або резервах належних виплат	1182	-	-
резервах незароблених премій	1183	-	-
інших страхових резервах	1184	-	-
Інші оборотні активи	1190	363	224
Усього за розділом II	1195	253 301	468 929
III. Необоротні активи, утримувані для продажу, та групи вибуття	1200	-	-
Баланс	1300	254 940	473 515


Пасив	Код рядка	На початок звітного періоду	На кінець звітного періоду
1	2	3	4
I. Власний капітал			
Зареєстрований (пайовий) капітал	1400	2 003	2 003
Внески до незареєстрованого статутного капіталу	1401	-	-
Капітал у дооцінках	1405	-	-
Додатковий капітал	1410	-	-
емісійний дохід	1411	-	-
накопичені курсові різниці	1412	-	-
Резервний капітал	1415	-	-
Нерозподілений прибуток (непокритий збиток)	1420	168 328	277 962
Неоплачений капітал	1425	(-)	(-)
Видучений капітал	1430	(-)	(-)
Інші резерви	1435	-	-
Усього за розділом I	1495	170 331	279 965
II. Довгострокові зобов'язання і забезпечення			
Відстрочені податкові зобов'язання	1500	-	-
Пенсійні зобов'язання	1505	-	-
Довгострокові кредити банків	1510	-	-
Інші довгострокові зобов'язання	1515	-	-
Довгострокові забезпечення	1520	-	-
довгострокові забезпечення витрат персоналу	1521	-	-
Цільове фінансування	1525	-	-
благодійна допомога	1526	-	-
Страхові резерви	1530	-	-
у тому числі:	1531	-	-
резерв довгострокових зобов'язань			
резерв збитків або резерв належних виплат	1532	-	-
резерв незароблених премій	1533	-	-
інші страхові резерви	1534	-	-
Інвестиційні контракти	1535	-	-
Призовий фонд	1540	-	-
Резерв на виплату джек-поту	1545	-	-
Усього за розділом II	1595	-	-
III. Поточні зобов'язання і забезпечення			
Короткострокові кредити банків	1600	-	23 250
Векселі видачі	1605	-	-
Поточна кредиторська заборгованість за:			
довгостроковими зобов'язаннями	1610	-	-
товари, роботи, послуги	1615	69 269	154 159
розрахунками з бюджетом	1620	11 219	11 752
у тому числі з податку на прибуток	1621	5 875	11 662
розрахунками зі страхування	1625	75	62
розрахунками з оплати праці	1630	283	220
Поточна кредиторська заборгованість за одержаними авансами	1635	1 987	493
Поточна кредиторська заборгованість за розрахунками з учасниками	1640	256	804
Поточна кредиторська заборгованість із внутрішніх розрахунків	1645	-	-
Поточна кредиторська заборгованість за страховою діяльністю	1650	-	-
Поточні забезпечення	1660	573	1 351
Доходи майбутніх періодів	1665	-	-
Відстрочені комісійні доходи від перестраховиків	1670	-	-
Інші поточні зобов'язання	1690	947	1 459
Усього за розділом III	1695	84 609	193 550
IV. Зобов'язання, пов'язані з необоротними активами, утримуваними для продажу, та групами вибуття	1700	-	-
V. Чиста вартість активів недержавного пенсійного фонду	1800	-	-
Баланс	1900	254 940	473 515

Керівник

Субота Анастасія Вікторівна

Головний бухгалтер

Журавська Олеся Анатоліївна



1 Кодифікатор адміністративно-територіальних одиниць на території територіальних громад.

2 Визначається в порядку, встановленому центральним органом виконавчої влади, що реалізує державну політику у сфері статистики.

Підприємство: 40206724 ТОВАРИСТВО З ОБМЕЖЕНОЮ ВІДПОВІДАЛЬНІСТЮ "КАРМА ДІДЖІТАЛ ЛТД"
Документ: S0100114 Ф1. Баланс
Файл: 800090040206724S010011410000084122022.XML

Документ доставлено до центрального рівня Державної податкової служби України 13.04.2023 в 13:48:26

- другий - директор, 2776011547 Субота Анастасія Вікторівна, сертифікат № 01000000000000000000000000000789dc5d, видавець UA-36865753-2101 КНЕДП ТОВ "Центр сертифікації ключів "Україна"

ДОКУМЕНТ ЗБЕРЕЖЕНО НА ЦЕНТРАЛЬНОМУ РІВНІ.

Через певний час подбайте про прийом квитанції №2 щодо результатів перевірки та прийняття/неприйняття Вашого електронного документу.

Відправник: Автоматизована система "Єдине вікно подання електронних документів" ДПС України, версія 2.3.8.68

ДПС повідомляє про функціонування «Єдиного Вікна подання електронної звітності», скористатись яким можна за адресою: <https://www.tax.gov.ua/elektronna-zvitnist/priymannya-la-obrobka-elektronnih-dokumentiv-its-edine-vikno/>

Звіт прийнято для подальшої обробки. У випадку виявлення помилок при здійсненні обробки даних звіту в органах державної статистики та(або) необхідності надання уточнень Вам буде повідомлено додатково.

Відправник: Центр обробки електронних звітів Держстату України

Директор *Субота А.В.*

Соловний Бухгалтер

Мур-Муратова Н.

Підприємство **ТОВАРИСТВО З ОБМЕЖЕНОЮ ВІДПОВІДАЛЬНІСТЮ
"КАРМА ДІДЖІТАЛ ЛТД"**

Дата (рік, місяць, число)
за ЄДРПОУ

КОДИ		
2023	01	01
40206724		

(найменування)
Звіт про фінансові результати (Звіт про сукупний дохід)
за Рік 2022 р.

Форма № 2 Код за ДКУД **1801003**

I. ФІНАНСОВІ РЕЗУЛЬТАТИ

Стаття	Код рядка	За звітний період	За аналогічний період попереднього року
1	2	3	4
Чистий дохід від реалізації продукції (товарів, робіт, послуг)	2000	547 574	614 380
Чисті зароблені страхові премії	2010	-	-
премії підписані, валова сума	2011	-	-
премії, передані у перестрахування	2012	-	-
зміна резерву незароблених премій, валова сума	2013	-	-
зміна частки перестраховиків у резерві незароблених премій	2014	-	-
Собівартість реалізованої продукції (товарів, робіт, послуг)	2050	(425 754)	(486 684)
Чисті понесені збитки за страховими виплатами	2070	-	-
Валовий:			
прибуток	2090	121 820	127 696
збиток	2095	(-)	(-)
Дохід (витрати) від зміни у резервах довгострокових зобов'язань	2105	-	-
Дохід (витрати) від зміни інших страхових резервів	2110	-	-
зміна інших страхових резервів, валова сума	2111	-	-
зміна частки перестраховиків в інших страхових резервах	2112	-	-
Інші операційні доходи	2120	71 803	31 746
у тому числі:	2121	-	-
дохід від зміни вартості активів, які оцінюються за справедливою вартістю			
дохід від первісного визнання біологічних активів і сільськогосподарської продукції	2122	-	-
дохід від використання коштів, звільнених від оподаткування	2123	-	-
Адміністративні витрати	2130	(16 491)	(15 635)
Витрати на збут	2150	(27 075)	(30 877)
Інші операційні витрати	2180	(12 426)	(12 435)
у тому числі:	2181	-	-
витрати від зміни вартості активів, які оцінюються за справедливою вартістю			
витрати від первісного визнання біологічних активів і сільськогосподарської продукції	2182	-	-
Фінансовий результат від операційної діяльності:			
прибуток	2190	137 631	100 495
збиток	2195	(-)	(-)
Дохід від участі в капіталі	2200	-	-
Інші фінансові доходи	2220	5 145	105
Інші доходи	2240	22	-
у тому числі:	2241	-	-
дохід від благодійної допомоги			
Фінансові витрати	2250	(2 966)	(50)
Втрати від участі в капіталі	2255	(-)	(-)
Інші витрати	2270	(-)	(-)
Прибуток (збиток) від впливу інфляції на монетарні статті	2275	-	-

Фінансовий результат до оподаткування:			
прибуток	2290	139 832	100 550
збиток	2295	(-)	(-)
Витрати (дохід) з податку на прибуток	2300	(25 198)	(18 149)
Прибуток (збиток) від припиненої діяльності після оподаткування	2305	-	-
Чистий фінансовий результат:			
прибуток	2350	114 634	82 401
збиток	2355	(-)	(-)

II. СУКУПНИЙ ДОХІД

Стаття	Код рядка	За звітний період	За аналогічний період попереднього року
1	2	3	4
Дооцінка (уцінка) необоротних активів	2400	-	-
Дооцінка (уцінка) фінансових інструментів	2405	-	-
Накопичені курсові різниці	2410	-	-
Частка іншого сукупного доходу асоційованих та спільних підприємств	2415	-	-
Інший сукупний дохід	2445	-	-
Інший сукупний дохід до оподаткування	2450	-	-
Податок на прибуток, пов'язаний з іншим сукупним доходом	2455	-	-
Інший сукупний дохід після оподаткування	2460	-	-
Сукупний дохід (сума рядків 2350, 2355 та 2460)	2465	114 634	82 401

III. ЕЛЕМЕНТИ ОПЕРАЦІЙНИХ ВИТРАТ

Назва статті	Код рядка	За звітний період	За аналогічний період попереднього року
1	2	3	4
Матеріальні затрати	2500	6 214	11 236
Витрати на оплату праці	2505	14 162	8 802
Відрахування на соціальні заходи	2510	2 817	1 853
Амортизація	2515	572	1 229
Інші операційні витрати	2520	32 227	35 827
Разом	2550	55 992	58 947

IV. РОЗРАХУНОК ПОКАЗНИКІВ ПРИБУТКОВОСТІ АКЦІЙ

Назва статті	Код рядка	За звітний період	За аналогічний період попереднього року
1	2	3	4
Середньорічна кількість простих акцій	2600	-	-
Скоригована середньорічна кількість простих акцій	2605	-	-
Чистий прибуток (збиток) на одну просту акцію	2610	-	-
Скоригований чистий прибуток (збиток) на одну просту акцію	2615	-	-
Дивіденди на одну просту акцію	2650	-	-

Керівник

Субота Анастасія Вікторівна

Головний бухгалтер

Журавська Олена Анатоліївна



14

Документ доставлено до центрального рівня Державної податкової служби України 13.04.2023 в 13:48:15

Через певний час подбайте про прийом квитанції №2 щодо результатів перевірки та прийняття/неприйняття
Вашого електронного документу.

Виявлені помилки/зауваження:

Попередження - порушення вимог ст.49 п.49,18 ПКУ. Граничний термін подання звітності за звітний період - 01.03.2023.

Відправник: Автоматизована система "Єдине вікно подання електронних документів" ДПС України, версія 2.3.8.68

Ексклюзивні матеріали, інфографіки, сервіси, анонси та роз'яснення на telegram-каналі ДПС https://t.me/tax_gov_ua

ДПС повідомляє про функціонування «Єдиного Вікна подання електронної звітності», скористатись яким можна за адресою: <https://www.tax.gov.ua/elektronna-zvitnist/privmannya-ta-obrobka-elektronnih-dokumentiv-its-edine-vikno/>

Квитанція №2

Підприємство: 40206724 ТОВАРИСТВО З ОБМЕЖЕНОЮ ВІДПОВІДАЛЬНІСТЮ "КАРМА ДІДЖІТАЛ ЛТД"

Звіт: Ф2. Звіт про фінансові результати (в тисячах)

За період: Рік, 2022 р.

Звіт доставлено до Центру обробки електронних звітів Держстату України 13.04.2023 у 14:10:25

Реєстраційний номер звіту: 9003945226 (800090040206724S010021410000085122022.XML)

Звіт відповідає формату, визначеному Держстатом України.

Кваліфіковані електронні підписи перевірено.

Звіт прийнято для подальшої обробки. У випадку виявлення помилок при здійсненні обробки даних звіту в органах державної статистики та(або) необхідності надання уточнень Вам буде повідомлено додатково.

Відправник: Центр обробки електронних звітів Держстату України

Директор Судом. А.В.
Головинский Бурмистров Муз - Муравьев

Підприємство **ТОВАРИСТВО З ОБМЕЖЕНОЮ ВІДПОВІДАЛЬНІСТЮ "КАРМА ДІДЖІТАЛ ЛТД"**
(найменування)

Дата (рік, місяць, число)
за ЄДРПОУ

КОДИ		
2023	01	01
40206724		

Звіт про рух грошових коштів (за прямим методом)
за **Рік 2022** р.

Форма №3 Код за ДКУД **1801004**

Стаття	Код	За звітний період	За аналогічний період попереднього року
1	2	3	4
I. Рух коштів у результаті операційної діяльності			
Надходження від:			
Реалізації продукції (товарів, робіт, послуг)	3000	598 836	675 333
Повернення податків і зборів	3005	-	-
у тому числі податку на додану вартість	3006	-	-
Цільового фінансування	3010	-	-
Надходження від отримання субсидій, дотацій	3011	-	-
Надходження авансів від покупців і замовників	3015	83 424	44 566
Надходження від повернення авансів	3020	518	1 194
Надходження від відсотків за залишками коштів на поточних рахунках	3025	-	-
Надходження від боржників неустойки (штрафів, пені)	3035	-	594
Надходження від операційної оренди	3040	-	-
Надходження від отримання роялті, авторських винагород	3045	-	-
Надходження від страхових премій	3050	-	-
Надходження фінансових установ від повернення позик	3055	-	-
Інші надходження	3095	10 545	6 847
Витрачання на оплату:			
Товарів (робіт, послуг)	3100	(416 631)	(468 402)
Праці	3105	(10 768)	(6 858)
Відрахувань на соціальні заходи	3110	(2 828)	(1 782)
Зобов'язань з податків і зборів	3115	(34 556)	(35 272)
Витрачання на оплату зобов'язань з податку на прибуток	3116	(19 417)	(15 713)
Витрачання на оплату зобов'язань з податку на додану вартість	3117	(11 825)	(17 104)
Витрачання на оплату зобов'язань з інших податків і зборів	3118	(3 314)	(2 455)
Витрачання на оплату авансів	3135	(56 420)	(20 223)
Витрачання на оплату повернення авансів	3140	(1 406)	(1 418)
Витрачання на оплату цільових внесків	3145	(-)	(155 217)
Витрачання на оплату зобов'язань за страховими контрактами	3150	(-)	(-)
Витрачання фінансових установ на надання позик	3155	(-)	(-)
Інші витрачання	3190	(195 602)	(-)
Чистий рух коштів від операційної діяльності	3195	-24 888	39 362
II. Рух коштів у результаті інвестиційної діяльності			
Надходження від реалізації:			
фінансових інвестицій	3200	-	-
необоротних активів	3205	-	-
Надходження від отриманих:			
відсотків	3215	2 114	95
дивідендів	3220	-	-
Надходження від деривативів	3225	-	-
Надходження від погашення позик	3230	-	-
Надходження від вибуття дочірнього підприємства та іншої господарської одиниці	3235	-	-
Інші надходження	3250	-	-

Витрачання на придбання: фінансових інвестицій	3255	(-)	(-)
необоротних активів	3260	(-)	(-)
Виплати за деривативами	3270	(-)	(-)
Витрачання на надання позик	3275	(-)	(-)
Витрачання на придбання дочірнього підприємства та іншої господарської одиниці	3280	-	-
Інші платежі	3290	(-)	(-)
Чистий рух коштів від інвестиційної діяльності	3295	2 114	95
III. Рух коштів у результаті фінансової діяльності			
Надходження від: Власного капіталу	3300	-	-
Отримання позик	3305	25 000	5 494
Надходження від продажу частки в дочірньому підприємстві	3310	-	-
Інші надходження	3340	-	-
Витрачання на: Викуп власних акцій	3345	(-)	(-)
Погашення позик	3350	1 750	24 198
Сплату дивідендів	3355	(4 127)	(6 751)
Витрачання на сплату відсотків	3360	(-)	(206)
Витрачання на сплату заборгованості з фінансової оренди	3365	(-)	(-)
Витрачання на придбання частки в дочірньому підприємстві	3370	-	-
Витрачання на виплати неконтрольованим часткам у дочірніх підприємствах	3375	-	-
Інші платежі	3390	(-)	(-)
Чистий рух коштів від фінансової діяльності	3395	19 123	-25 661
Чистий рух грошових коштів за звітний період	3400	-3 651	13 796
Залишок коштів на початок року	3405	13 797	1
Вплив зміни валютних курсів на залишок коштів	3410	3 357	-
Залишок коштів на кінець року	3415	13 503	13 797

Керівник

Субота Анастасія Вікторівна

Головний бухгалтер

Журавська Олена Анатоліївна



26/

За період: Рік, 2022 р.

Підписи документа:- перший - печатка, 40206724 ТОВ "КАРМА ДІДЖІТАЛ ЛТД", сертифікат №

[illegible][illegible]

видавець UA-36865753-2101 КНЕДП ТОВ "Центр сертифікації ключів "Україна"

ДОКУМЕНТ ЗБЕРЕЖЕНО НА ЦЕНТРАЛЬНОМУ РІВНІ.

Присутні попередження.

Через певний час подбайте про прийом квитанції №2 щодо результатів перевірки та прийняття/неприйняття Вашого електронного документу.

Виявлені помилки/зауваження:

Попередження - порушення вимог ст.49 п.49.18 ПКУ. Граничний термін подання звітності за звітний період - 01.03.2023.

Відправник: Автоматизована система "Єдине вікно подання електронних документів" ДПС України, версія 2.3.8.68

Ексклюзивні матеріали, інфографіки, сервіси, анонси та роз'яснення на telegram-каналі ДПС https://t.me/tax_gov_ua

ДПС повідомляє про функціонування «Єдиного Вікна подання електронної звітності», скористатись яким можна зв адресою: <https://www.tax.gov.ua/elektronna-zvitnist/prymannya-ta-obrobka-elektronnih-dokumentiv-its-edine-vikno/>

Підприємство: 40206724 ТОВАРИСТВО З ОБМЕЖЕНОЮ ВІДПОВІДАЛЬНІСТЮ "КАРМА ДІДЖІТАЛ ЛТД"

Звіт: Ф3. Звіт про рух грошових коштів (за прямим методом)

За період: Рік, 2022 р.

Заїт доставлено до Центру обробки електронних звітів Держстату України 13.04.2023 у 14:10:25

Реєстраційний номер звіту: 9003945228 (800090040206724S010031010000086122022.XML)

Звіт відповідає формату, визначеному Держстатом України.

Кваліфіковані електронні підписи перевірено.

Звіт прийнято для подальшої обробки. У випадку виявлення

помилку при здійсненні обробки даних звіту в органах

державної статистики та(або) необхідності надання уточнень

Вам буде повідомлено додатково.

Відправник: Центр обробки електронних звітів Держстату України

Директор



Pharm. A. B.

Головний бухгалтер *М. М. Муровиха* О.А.

Підприємство **ТОВАРИСТВО З ОБМЕЖЕНОЮ ВІДПОВІДАЛЬНІСТЮ "КАРМА ДІДЖІТАЛ ЛТД"**

Дата (рік, місяць, число)
за ЄДРПОУ

КОДН		
2023	01	01
40206724		

(найменування)

Звіт про власний капітал
за Рік 2022 р.

Форма №4

Код за ДКУД

1801005

Стаття	Код рядка	Зареєстрований (пайовий) капітал	Капітал у дооцінках	Додатковий капітал	Резервний капітал	Нерозподілений прибуток (непокрптий збиток)	Неоплачений капітал	Впличений капітал	Всього
1	2	3	4	5	6	7	8	9	10
Залпшок на початок року	4000	2 003	-	-	-	168 338	-	-	170 341
Корпгування: Зміна облікової політики	4005	-	-	-	-	-	-	-	-
Виправлення помилок	4010	-	-	-	-	(10)	-	-	(10)
Інші зміни	4090	-	-	-	-	-	-	-	-
Скоригований залпшок на початок року	4095	2 003	-	-	-	168 328	-	-	170 331
Чистий прибуток (збиток) за звітний період	4100	-	-	-	-	114 634	-	-	114 634
Інший сукупний дохід за звітний період	4110	-	-	-	-	-	-	-	-
Дооцінка (уцінка) необоротних активів	4111	-	-	-	-	-	-	-	-
Дооцінка (уцінка) фінансових інструментів	4112	-	-	-	-	-	-	-	-
Накопичені курсові різниці	4113	-	-	-	-	-	-	-	-
Частка іншого сукупного доходу асоційованих і спільних підприємств	4114	-	-	-	-	-	-	-	-
Інший сукупний дохід	4116	-	-	-	-	-	-	-	-
Розподіл прибутку: Виплати власникам (дивіденди)	4200	-	-	-	-	(5 000)	-	-	(5 000)
Спрямування прибутку до зареєстрованого капіталу	4205	-	-	-	-	-	-	-	-
Відрахування до резервного капіталу	4210	-	-	-	-	-	-	-	-
Сума чистого прибутку, належна до бюджету відповідно до законодавства	4215	-	-	-	-	-	-	-	-
Сума чистого прибутку на створення спеціальних (цільових) фондів	4220	-	-	-	-	-	-	-	-

1	2	3	4	5	6	7	8	9	10
Сума чистого прибутку на матеріальне заохочення	4225	-	-	-	-	-	-	-	-
Внески учасників: Внески до капіталу	4240	-	-	-	-	-	-	-	-
Погашення заборгованості з капіталу	4245	-	-	-	-	-	-	-	-
Вилучення капіталу: Викуп акцій (часток)	4260	-	-	-	-	-	-	-	-
Перепродаж викуплених акцій (часток)	4265	-	-	-	-	-	-	-	-
Анулювання викуплених акцій (часток)	4270	-	-	-	-	-	-	-	-
Вилучення частки в капіталі	4275	-	-	-	-	-	-	-	-
Зменшення номінальної вартості акцій	4280	-	-	-	-	-	-	-	-
Інші зміни в капіталі	4290	-	-	-	-	-	-	-	-
Придбання (продаж) неконтрольованої частки в дочірньому підприємстві	4291	-	-	-	-	-	-	-	-
Разом змін у капіталі	4295	-	-	-	-	109 634	-	-	109 634
Залишок на кінець року	4300	2 003	-	-	-	277 962	-	-	279 965

Керівник

Субота Анастасія Вікторівна

Головний бухгалтер

Журавська Олепа Апатоліївна



Директор *А.В.*
Головний бухгалтер *Мир Жиревська О.А.*

ЗАТВЕРДЖЕНО

Наказ Міністерства фінансів України

29.11.2000 № 302 (у редакції наказу Міністерства фінансів України

від 28.10.2003 № 602)

Код		
2022	12	31
40206724		
UA800000000000980793		
240		
46.43		

Дата (рік, місяць, число)

за ЄДРНОУ

за КАТОГТГ¹

за СПОДУ

за КОПФГ

за КВЕД

Товариство з обмеженою відповідальністю

Оптова торгівля побутовими електротоварами й електронною апаратурою побутового призначення для

приймання, записування, відтворення звуку й зображення

Підприємство ТОВАРИСТВО З ОБМЕЖЕНОЮ ВІДПОВІДАЛЬНІСТЮ "КАРМА ДІДЖІТАЛ ЛТД"

Територія Україна м.Київ, Соломянський район

Орган державного управління

Організаційно-правова форма господарювання

Вид економічної діяльності

Одиниця виміру: тис.грн.

ПРИМІТКИ ДО РІЧНОЇ ФІНАНСОВОЇ ЗВІТНОСТІ

за 2022 рік

Форма №5

Код за ДКУД

1801008

I. Нематеріальні активи

Групи нематеріальних активів	Код рядка	Залишок на початок року		Надійшло за рік	Переоцінка (дооцінка +, уцінка -)			Вибуло за рік		Нараховано амортизації за рік	Втрати від зменшення корисності за рік	Інші зміни за рік		Залишок на кінець року	
		первісна (переоцінена) вартість	накопичена амортизація		первісної (переоціненої) вартості	накопиченої амортизації	первісна (переоцінена) вартість	накопичена амортизація	первісної (переоціненої) вартості			накопиченої амортизації	первісна (переоцінена) вартість	накопичена амортизація	
1	2	3	4	5	6	7	8	9	10	11	12	13	14	15	
Права користування природними ресурсами	010	-	-	-	-	-	-	-	-	-	-	-	-	-	
Права користування майном	020	-	-	-	-	-	-	-	-	-	-	-	-	-	
Права на комерційні позначення	030	-	-	-	-	-	-	-	-	-	-	-	-	-	
Права на об'єкти промислової власності	040	-	-	-	-	-	-	-	-	-	-	-	-	-	
Авторське право та суміжні з ним права	050	87	84	-	-	-	-	-	3	-	-	-	87	87	
	060	-	-	-	-	-	-	-	-	-	-	-	-	-	
Інші нематеріальні активи	070	292	282	-	-	-	-	-	10	-	-	-	292	292	
Разом	080	379	366	-	-	-	-	-	13	-	-	-	379	379	
Гудвіл	090	-	-	-	-	-	-	-	-	-	-	-	-	-	

3 рядка 080 графа 14 вартість нематеріальних активів, щодо яких існує обмеження права власності (081)

вартість оформлених у заставу нематеріальних активів (082)

вартість створених підприємством нематеріальних активів (083)

3 рядка 080 графа 5 вартість нематеріальних активів, отриманих за рахунок цільових асигнувань (084)

3 рядка 080 графа 15 накопичена амортизація нематеріальних активів, щодо яких існує обмеження права власності (085)

¹ Кошикатор адміністративно-територіальних одиниць та територій територіальних громад

II. Основні засоби

Групи основних засобів	Код рядка	Залишок на початок року		Надійшло за рік	Переоцінка (дооцінка +, зниження -)		Вибуття за рік		Параховано амортизації за рік	Відрахування зменшення корисності	Інші зміни за рік		Залишок на кінець року		у тому числі			
		первісна (переоцінена) вартість	знос		первісна (переоцінена) вартість	знос	первісна (переоцінена) вартість	знос			первісна (переоцінена) вартість	знос	первісна (переоцінена) вартість	знос	первісна (переоцінена) вартість	знос		
1	2	3	4	5	6	7	8	9	10	11	12	13	14	15	16	17	18	19
Земельні ділянки	100	-	-	-	-	-	-	-	-	-	-	-	-	-	-	-	-	-
Інвестиційна нерухомість	105	-	-	-	-	-	-	-	-	-	-	-	-	-	-	-	-	-
Капітальні витрати на поліпшення земель	110	-	-	-	-	-	-	-	-	-	-	-	-	-	-	-	-	-
Будівини, споруди та передавальні пристрої	120	-	-	-	-	-	-	-	-	-	-	-	-	-	-	-	-	-
Машини та обладнання	130	836	664	417	-	-	-	-	103	-	-	-	-	-	-	-	-	-
Транспортні засоби	140	-	-	2766	-	-	-	-	28	-	-	-	1253	767	-	-	-	-
Інструменти, прилади, інвентар (меблі)	150	1011	371	260	-	-	-	-	305	-	-	-	2766	28	-	-	-	-
Тварини	160	-	-	-	-	-	-	-	-	-	-	-	1271	676	-	-	-	-
Багаторічні насадження	170	-	-	-	-	-	-	-	-	-	-	-	-	-	-	-	-	-
Інші основні засоби	180	32	3	-	-	-	-	-	-	-	-	-	-	-	-	-	-	-
Бібліотечні фонди	190	-	-	-	-	-	-	-	3	-	-	-	32	6	-	-	-	-
Малюнки, необоротні матеріальні активи	200	1079	1079	120	-	-	-	-	120	-	-	-	1199	1199	-	-	-	-
Тимчасові (нетитульні) споруди	210	-	-	-	-	-	-	-	-	-	-	-	-	-	-	-	-	-
Природні ресурси	220	-	-	-	-	-	-	-	-	-	-	-	-	-	-	-	-	-
Інвентарна тара	230	-	-	-	-	-	-	-	-	-	-	-	-	-	-	-	-	-
Предмети прокату	240	-	-	-	-	-	-	-	-	-	-	-	-	-	-	-	-	-
Інші необоротні матеріальні активи	250	-	-	-	-	-	-	-	-	-	-	-	-	-	-	-	-	-
Разом	260	2958	2117	3863	-	-	-	-	539	-	-	-	6521	2676	-	-	-	-

3 рядка 260 графа 14

вартість основних засобів, щодо яких існують передбачені чинним законодавством обмеження права власності вартість оформлених у заставу основних засобів

залишкова вартість основних засобів, що тимчасово не використовуються (консервація, реконструкція тощо) первісна (переоцінена) вартість повністю амортизованих основних засобів

основні засоби орендованих єдиних (цілісних) майнових комплексів

3 рядка 260 графа 8

вартість основних засобів, призначених для продажу

залишкова вартість основних засобів, утрачених унаслідок надзвичайних подій

3 рядка 260 графа 5

вартість основних засобів, придбаних за рахунок цільового фінансування

Вартість основних засобів, що взяті в операційну оренду

3 рядка 260 графа 15

знос основних засобів, щодо яких існують обмеження права власності

3 рядка 105 графа 14

вартість інвестиційної нерухомості, оціненої за справедливою вартістю

(261)

(262)

(263)

(264)

(2641)

(265)

(2651)

(266)

(267)

(268)

(269)

1747

III. Капітальні інвестиції

Найменування показника	Код рядка	За рік	На кінець року
1	2	3	4
Капітальне будівництво	280	-	-
Придбання (виготовлення) основних засобів	290	3399	-
Придбання (виготовлення) інших необоротних матеріальних активів	300	120	24
Придбання (створення) нематеріальних активів	310	-	-
Придбання (вирощування) довгострокових біологічних активів	320	-	-
Інші	330	-	-
Разом	340	3519	24

З рядка 340 графа 3 капітальні інвестиції в інвестиційну нерухомість фінансові витрати, включені до капітальних інвестицій

(341)
(342)

IV. Фінансові інвестиції

Найменування показника	Код рядка	За рік	На кінець року	
			довгострокові	поточні
1	2	3	4	5
А. Фінансові інвестиції за методом участі в капіталі в:				
асоційовані підприємства	350	-	-	-
дочірні підприємства	360	-	-	-
спільну діяльність	370	-	-	-
Б. Інші фінансові інвестиції в:				
частки і паї у статутному капіталі інших підприємств	380	-	-	-
акції	390	-	-	-
облігації	400	-	-	-
інші	410	-	-	-
Разом (розд.А + розд.Б)	420	-	-	-

З рядка 1035 гр. 4 Балансу (Звіт про фінансовий стан)

Інші довгострокові фінансові інвестиції відображені:

за собівартістю (421)

за справедливою вартістю (422)

за амортизованою собівартістю (423)

Поточні фінансові інвестиції відображені:

за собівартістю (424)

за справедливою вартістю (425)

за амортизованою собівартістю (426)

З рядка 1160 гр. 4 Балансу (Звіт про фінансовий стан)

V. Доходи і витрати

Найменування показника	Код рядка	Доходи	Витрати
I	2	3	4
A. Інші операційні доходи і витрати			
Операційна оренда активів	440	-	-
Операційна курсова різниця	450	3802	6497
Реалізація інших оборотних активів	460	11	-
Штрафи, пені, неустойки	470	-	1
Утримання об'єктів житлово-комунального і соціально-культурного призначення	480	-	-
Інші операційні доходи і витрати	490	6790	5928
у тому числі: відрахування до резерву сумнівних боргів	491	X	156
непродуктивні витрати і втрати	492	X	3434
B. Доходи і витрати від участі в капіталі за інвестиціями в:			
асоційовані підприємства	500	-	-
дочірні підприємства	510	-	-
спільну діяльність	520	-	-
V. Інші фінансові доходи і витрати			
Дивіденди	530	-	X
Проценти	540	X	2966
Фінансова оренда активів	550	-	-
Інші фінансові доходи і витрати	560	5145	-
Г. Інші доходи і витрати			
Реалізація фінансових інвестицій	570	-	-
Доходи від об'єднання підприємств	580	-	-
Результат оцінки корисності	590	-	-
Неопераційна курсова різниця	600	-	-
Безоплатно одержані активи	610	-	X
Списання необоротних активів	620	X	-
Інші доходи і витрати	630	22	-

Товарообмінні (бартерні) операції з продукцією (товарами, роботами, послугами)

Частка доходу від реалізації продукції (товарів, робіт, послуг) за товарообмінними

(бартерними) контрактами з пов'язаними сторонами

З рядків 540-560 графа 4 фінансові витрати, уключені до собівартості активів

(631)

(632) %

(633)

VI. Грошові кошти

Найменування показника	Код рядка	На кінець року
1	2	3
Готівка	640	-
Поточний рахунок у банку	650	4302
Інші рахунки в банку (акредитиви, чекові книжки)	660	9201
Грошові кошти в дорозі	670	-
Еквіваленти грошових коштів	680	-
Разом	690	13503

3 рядка 1090 гр. 4 Балансу (Звіту про фінансовий стан) Грошові кошти, використання яких обмежено (691) -

VII. Забезпечення і резерви

Види забезпечень і резервів	Код рядка	Залишок на початок року	Збільшення за звіт. рік		Використано у звітному році	Сторновано невикористану суму у звітному році	Сума очікуваного відшкодування витрат іншою стороною, що врахована при оцінці забезпечення	Залишок на кінець року
			нараховано (створено)	додаткові відрахування				
1	2	3	4	5	6	7	8	9
Забезпечення на виплату відпусток працівникам	710	573	1132	-	354	-	-	1351
Забезпечення наступних витрат на додаткове пенсійне забезпечення	720	-	-	-	-	-	-	-
Забезпечення наступних витрат на виконання гарантійних зобов'язань	730	-	-	-	-	-	-	-
Забезпечення наступних витрат на реструктуризацію	740	-	-	-	-	-	-	-
Забезпечення наступних витрат на виконання зобов'язань щодо обтяжливих контрактів	750	-	-	-	-	-	-	-
	760	-	-	-	-	-	-	-
	770	-	-	-	-	-	-	-
Резерв сумнівних боргів	775	4255	156	-	-	-	-	4411
Разом	780	4828	1288	-	354	-	-	5762

VIII. Запаси

Пайменування показника	Код рядка	Балансова вартість на кінець року	Переоцінка за рік	
			збільшення чистої вартості реалізації *	уцінка
1	2	3	4	5
Сировина і матеріали	800	-	-	-
Купівельні напівфабрикати та комплектуючі вироби	810	-	-	-
Паливо	820	13	-	-
Тара і тарні матеріали	830	-	-	-
Будівельні матеріали	840	-	-	-
Запасні частини	850	681	-	-
Матеріали сільськогосподарського призначення	860	-	-	-
Поточні біологічні активи	870	-	-	-
Малоцінні та швидкозношувані предмети	880	24	-	-
Незавершене виробництво	890	-	-	-
Готова продукція	900	-	-	-
Товари	910	283061	-	-
Разом	920	283779	-	-

3 рядка 920 графа 3 Балансова вартість запасів: відображених за чистою вартістю реалізації переданих у переробку оформлених в заставу переданих на комісію

(921)	-
(922)	-
(923)	-
(924)	-
(925)	-
(926)	-

Активи на відповідальному зберіганні (позабалансовий рахунок 02)

3 рядка 1200 графа 4 Балансу (Звіту про фінансовий стан) запаси, призначені для продажу

* визначається за п. 28 Національного положення (стандарту) бухгалтерського обліку 9 "Запаси".

IX. Дебіторська заборгованість

Найменування показника	Код рядка	Всього на кінець року	у т.ч. за строками непогашення			
			до 12 місяців	від 12 до 18 місяців	від 18 до 36 місяців	
1	2	3	4	5	6	
Дебіторська заборгованість за товари, роботи, послуги	940	117704	117704	-	-	
Інша поточна дебіторська заборгованість	950	26498	26498	-	-	

Списано у звітному році безнадійної дебіторської заборгованості із рядків 940 і 950 графа 3 заборгованість з пов'язаними сторонами

(951) -

(952) -

X. Нестачі і втрати від псування цінностей

Найменування показника	Код рядка	Сума
1	2	3
Виявлено (списано) за рік нестачі і втрат	960	-
Визначено заборгованістю винних осіб у звітному році	970	-
Сума нестачі і втрат, остаточне рішення щодо винуватців, за якими на кінець року не прийнято (позабалансовий рахунок 072)	980	-

XI. Будівельні контракти

Найменування показника	Код рядка	Сума
1	2	3
Дохід за будівельними контрактами за звітний рік	1110	-
Заборгованість на кінець звітного року:		
валова замовників	1120	-
валова замовникам	1130	-
з авансів отриманих	1140	-
Сума затриманих копій на кінець року	1150	-
Вартість виконаних субпідрядниками робіт за незавершеними контрактами	1160	-

ХІІ. Податок на прибуток

Найменування показника	Код рядка	Сума
1	2	3
Поточний податок на прибуток	1210	25198
Відстрочені податкові активи: на початок звітного року	1220	717
на кінець звітного року	1225	717
Відстрочені податкові зобов'язання: на початок звітного року	1230	-
на кінець звітного року	1235	-
Включено до Зітгу про фінансові результати - усього	1240	25198
у тому числі:		
поточний податок на прибуток	1241	25198
зменшення (збільшення) відстрочених податкових активів	1242	-
збільшення (зменшення) відстрочених податкових зобов'язань	1243	-
Відображено у складі власного капіталу - усього	1250	-
у тому числі:		
поточний податок на прибуток	1251	-
зменшення (збільшення) відстрочених податкових активів	1252	-
збільшення (зменшення) відстрочених податкових зобов'язань	1253	-

ХІІІ. Використання амортизаційних відрахувань

Найменування показника	Код рядка	Сума
1	2	3
Нараховано за звітний рік	1300	572
Використано за рік - усього	1310	3519
в тому числі на:		
будівництво об'єктів	1311	-
придбання (виготовлення) та поліпшення основних засобів	1312	3399
з них машини та обладнання	1313	416
придбання (створення) нематеріальних активів	1314	-
погашення отриманих на капітальні інвестиції позик	1315	-
малюючій необоротні активи та інвентарь	1316	120
	1317	-

XIV. Біологічні активи

Групи біологічних активів		Обліковуються за первісною вартістю										Обліковуються за справедливою вартістю					
		Код рядка	залишок на початок року		надійшло за рік	вибуло за рік		нараховано амортизації за рік	втрати від зменшення корисності	вигоди від відновлення корисності	залишок на кінець року		залишок на початок року	надійшло за рік	зміни вартості за рік	вибуло за рік	залишок на кінець року
			первісна вартість	накопичена амортизація		первісна вартість	накопичена амортизація				первісна вартість	накопичена амортизація					
1	2	3	4	5	6	7	8	9	10	11	12	13	14	15	16	17	
Довгострокові біологічні активи – усього в тому числі:	1410	-	-	-	-	-	-	-	-	-	-	-	-	-	-	-	
	1411	-	-	-	-	-	-	-	-	-	-	-	-	-	-	-	
	1412	-	-	-	-	-	-	-	-	-	-	-	-	-	-	-	
	1413	-	-	-	-	-	-	-	-	-	-	-	-	-	-	-	
	1414	-	-	-	-	-	-	-	-	-	-	-	-	-	-	-	
інші довгострокові біологічні активи	1415	-	-	-	-	-	-	-	-	-	-	-	-	-	-	-	
Поточні біологічні активи – усього в тому числі:	1420	-	X	-	-	X	X	-	-	-	X	-	-	-	-	-	
	1421	-	X	-	-	X	X	-	-	-	X	-	-	-	-	-	
тварини на вирощуванні та відгодівлі																	
біологічні активи в стані біологічних перетворень (крім тварин на вирощуванні та відгодівлі)	1422	-	X	-	-	X	X	-	-	-	X	-	-	-	-	-	
	1423	-	X	-	-	X	X	-	-	-	X	-	-	-	-	-	
інші поточні біологічні активи	1424	-	X	-	-	X	X	-	-	-	X	-	-	-	-	-	
Разом	1430	-	-	-	-	-	-	-	-	-	-	-	-	-	-	-	

3 рядка 1430 графа 5 і графа 14 вартість біологічних активів, придбаних за рахунок цільового фінансування

3 рядка 1430 графа 6 і графа 16 залишкова вартість довгострокових біологічних активів, первісна вартість

поточних біологічних активів і справедлива вартість біологічних активів,

утрачених унаслідок надзвичайних подій

3 рядка 1430 графа 11 і графа 17 балансова вартість біологічних активів, ніюдо яких існують передбачені

законодавством обмеження права власності

(1431)
(1432)
(1433)

Х. Фінансові результати від первісного визнання та реалізації сільськогосподарської продукції та додаткових біологічних активів

Найменування показника	Код рядка	Вартість первісного визнання	Витрати, по- в'язані з біологічними перетворен- нями	Результат від первісного визнання		Уцінка	Виручка від реалізації	Собівартість реалізації	Фінансовий результат (прибуток +, збиток -) від реалізації	
				дохід	витрати				реалізації	первісного визнання та реалізації
1	2	3	4	5	6	7	8	9	10	11
Продукція та додаткові біологічні активи рослиниництва - усього	1500	-	(-)	-	(-)	-	-	(-)	-	-
у тому числі:										
зернові і зернобобові	1510	-	(-)	-	(-)	-	-	(-)	-	-
з них:										
пшениця	1511	-	(-)	-	(-)	-	-	(-)	-	-
соя	1512	-	(-)	-	(-)	-	-	(-)	-	-
соняшник	1513	-	(-)	-	(-)	-	-	(-)	-	-
ріпак	1514	-	(-)	-	(-)	-	-	(-)	-	-
цукрові буряки (фабричні)	1515	-	(-)	-	(-)	-	-	(-)	-	-
картопля	1516	-	(-)	-	(-)	-	-	(-)	-	-
плоди (зерняткові, кісточкові)	1517	-	(-)	-	(-)	-	-	(-)	-	-
інша продукція рослиниництва	1518	-	(-)	-	(-)	-	-	(-)	-	-
додаткові біологічні активи рослиниництва	1519	-	(-)	-	(-)	-	-	(-)	-	-
Продукція та додаткові біологічні активи тваринництва - усього	1520	-	(-)	-	(-)	-	-	(-)	-	-
у тому числі:										
приріст живої маси - усього	1530	-	(-)	-	(-)	-	-	(-)	-	-
з якого:										
великої рогатої худоби	1531	-	(-)	-	(-)	-	-	(-)	-	-
свиней	1532	-	(-)	-	(-)	-	-	(-)	-	-
молочко	1533	-	(-)	-	(-)	-	-	(-)	-	-
вівця	1534	-	(-)	-	(-)	-	-	(-)	-	-
яйця	1535	-	(-)	-	(-)	-	-	(-)	-	-
інша продукція тваринництва	1536	-	(-)	-	(-)	-	-	(-)	-	-
додаткові біологічні активи тваринництва	1537	-	(-)	-	(-)	-	-	(-)	-	-
продукція рибництва	1538	-	(-)	-	(-)	-	-	(-)	-	-
	1539	-	(-)	-	(-)	-	-	(-)	-	-
Сільськогосподарська продукція та додаткові біологічні активи - разом	1540	-	(-)	-	(-)	-	-	(-)	-	-



Керівник

Субота Анастасія Вікторівна

Головний бухгалтер

Журавська Олена Анатоліївна

Додаток 1

до Положення (стандарту) бухгалтерського обліку
29 "Фінансова звітність за сегментами"

Коди		
2022	12	31
40206724		
UA80000000000000980793		
240		
46.43		

Дата (рік, місяць, число)

за ЄДРПОУ

за КАТОГТТ

за ЄНОДН

за КОПФГ

за КВЕД

Контрольна сума

Підприємство **ТОВАРИСТВО З ОБМЕЖЕНОЮ ВІДПОВІДАЛЬНІСТЮ "КАРМА ДІДЖІТАЛ ЛТД"**

Територія **Україна, Київ, Солом'янський район**

Орган державного управління

Організаційно-права форма господарювання

Вид економічної діяльності

Товариство з обмеженою відповідальністю

Оптова торгівля побутовими електротоварами й електронною апаратурою побутового призначення для приймання, записування, відтворення звуку й зображення

Одиниця виміру: тис. грн.

ДОДАТОК ДО ПРИМІТКОК ДО РІЧНОЇ ФІНАНСОВОЇ ЗВІТНОСТІ

"Інформація за сегментами"

за 2022 рік

Форма № 6

Код за ДКУД

1801009

І. Показники пріоритетних звітних сегментів

(господарський, географічний виробничий, географічний збутовий)

Найменування показника	Код ряд- ка	Найменування звітних сегментів												Періодичні статті			Усього	
		Звітний рік		Мину- лий рік		Звітний рік		Мину- лий рік		Звітний рік		Мину- лий рік		Звітний рік		Мину- лий рік		
		Звітний рік	Мину- лий рік	Звітний рік	Мину- лий рік	Звітний рік	Мину- лий рік	Звітний рік	Мину- лий рік	Звітний рік	Мину- лий рік	Звітний рік	Мину- лий рік	Звітний рік	Мину- лий рік	Звітний рік	Мину- лий рік	
1	2	3	4	5	6	7	8	9	10	11	12	13	14	15	16	17	18	
1. Доходи звітних сегментів:																		
Доходи від операційної діяльності звітних сегментів	010	-	-	-	-	-	-	-	-	-	-	-	-	-	646126	619377	646126	
з них:	011	-	-	-	-	-	-	-	-	-	-	-	-	-	614380	547574	614380	
доходи від реалізації продукції (товарів, робіт, послуг); зовнішнім покупцям																		
іншим звітним сегментам	012	-	-	-	-	-	-	-	-	-	-	-	-	-	-	-	-	
інші операційні доходи	013	-	-	-	-	-	-	-	-	-	-	-	-	-	31746	71803	31746	
Фінансові доходи звітних сегментів	020	-	-	-	-	-	-	-	-	-	-	-	-	-	105	5145	105	
з них:																		
доходи від участі в капіталі, які безпосередньо стосуються звітного сегмента	021	-	-	-	-	-	-	-	-	-	-	-	-	-	105	5145	105	
інші фінансові доходи	022	-	-	-	-	-	-	-	-	-	-	-	-	-	-	-	-	
інші доходи	030	-	-	-	-	-	-	-	-	-	-	-	-	-	-	22	-	

32

1	2	3	4	5	6	7	8	9	10	11	12	13	14	15	16	17	18
Усього доходів звітих сегментів	040	-	-	-	-	-	-	-	-	-	-	-	-	624544	646231	624544	646231
Перерозподілені доходи з них:	050	x	x	x	x	x	x	x	x	x	x	x	x	-	-	-	-
доходи від операційної діяльності	051	x	x	x	x	x	x	x	x	x	x	x	x	-	-	-	-
фінансові доходи	052	x	x	x	x	x	x	x	x	x	x	x	x	-	-	-	-
Вирахування доходів від реалізації продукції (товарів, робіт, послуг) іншим звітним сегментам	060	-	-	-	-	-	-	-	-	-	-	-	-	-	-	-	-
Усього доходів підприємства (р. 040 + р. 050 - р. 060)	070	-	-	-	-	-	-	-	-	-	-	-	-	624544	646231	624544	646231
2. Витрати звітих сегментів:	080	-	-	-	-	-	-	-	-	-	-	-	-	425754	486684	425754	486684
Витрати операційної діяльності з них:	081	-	-	-	-	-	-	-	-	-	-	-	-	-	-	-	-
собівартість реалізованої продукції (товарів, робіт, послуг);	082	-	-	-	-	-	-	-	-	-	-	-	-	-	-	-	-
зовнішнім покупцям	083	-	-	-	-	-	-	-	-	-	-	-	-	-	-	-	-
іншим звітним сегментам	090	-	-	-	-	-	-	-	-	-	-	-	-	-	-	-	-
Адміністративні витрати	100	-	-	-	-	-	-	-	-	-	-	-	-	16491	15635	16491	15635
Витрати на збут	110	-	-	-	-	-	-	-	-	-	-	-	-	27075	30877	27075	30877
Інші операційні витрати	120	-	-	-	-	-	-	-	-	-	-	-	-	12426	12435	12426	12435
Фінансові витрати звітих сегментів	121	-	-	-	-	-	-	-	-	-	-	-	-	-	-	-	-
з них:	122	-	-	-	-	-	-	-	-	-	-	-	-	2966	50	2966	50
витрати від участі в капіталі, які безпосередньо можна віднести до звітного сегмента	130	-	-	-	-	-	-	-	-	-	-	-	-	-	-	-	-
Інші витрати	140	-	-	-	-	-	-	-	-	-	-	-	-	-	-	-	-
Усього витрат звітих сегментів	150	x	x	x	x	x	x	x	x	x	x	x	x	484712	545681	484712	545681
Перерозподілені витрати з них:	151	x	x	x	x	x	x	x	x	x	x	x	x	-	-	-	-
адміністративні, збутові та інші витрати операційної діяльності, не розподілені на звітні сегменти	152	x	x	x	x	x	x	x	x	x	x	x	x	-	-	-	-
фінансові витрати	153	x	x	x	x	x	x	x	x	x	x	x	x	-	-	-	-
податок на прибуток	154	x	x	x	x	x	x	x	x	x	x	x	x	25198	18149	25198	18149

	2	3	4	5	6	7	8	9	10	11	12	13	14	15	16	17	18
Вирахування собівартості:																	
реалізованої продукції (товарів, робіт, послуг) і інших витратим сегментам	160	-	-	-	-	-	-	-	-	-	-	-	-	-	-	-	-
Усього витрат підприємства (р. 140 + р. 150 - р. 160)	170	-	-	-	-	-	-	-	-	-	-	-	-	506910	563830	506910	563830
3. Фінансовий результат діяльності сегмента																	
(р. 040 - р. 140)	180	-	-	-	-	-	-	-	-	-	-	-	-	139832	100550	139832	100550
4. Фінансовий результат діяльності підприємства (р. 070 - р. 170)	190	-	-	-	-	-	-	-	-	-	-	-	-	114634	82401	114634	82401
5. Активні витрати сегментів	200	-	-	-	-	-	-	-	-	-	-	-	-	473515	254940	473515	254940
з них:																	
необоротні активи	201	-	-	-	-	-	-	-	-	-	-	-	-	4586	1639	4586	1639
деб. заб. інша	202	-	-	-	-	-	-	-	-	-	-	-	-	53634	9970	53634	9970
запаси	203	-	-	-	-	-	-	-	-	-	-	-	-	283779	84535	283779	84535
деб. заб. за товар	204	-	-	-	-	-	-	-	-	-	-	-	-	117704	144600	117704	144600
інші активи	205	-	-	-	-	-	-	-	-	-	-	-	-	13792	14196	13792	14196
Непероділені активи	220	x	x	x	x	x	x	x	x	x	x	x	x	-	-	-	-
з них:																	
необоротні активи	221	x	x	x	x	x	x	x	x	x	x	x	x	-	-	-	-
деб. заб. інша	222	x	x	x	x	x	x	x	x	x	x	x	x	-	-	-	-
запаси	223	x	x	x	x	x	x	x	x	x	x	x	x	-	-	-	-
деб. заб. за товар	224	x	x	x	x	x	x	x	x	x	x	x	x	-	-	-	-
інші активи	230	-	-	-	-	-	-	-	-	-	-	-	-	473515	254940	473515	254940
Усього активів підприємства	240	-	-	-	-	-	-	-	-	-	-	-	-	193550	84609	193550	84609
6. Зобов'язання витратим сегментів																	
з них:																	
корот. кред. банку	241	-	-	-	-	-	-	-	-	-	-	-	-	23250	-	23250	-
поточн. заб. товар	242	-	-	-	-	-	-	-	-	-	-	-	-	154159	69269	154159	69269
заборг. перед учас	243	-	-	-	-	-	-	-	-	-	-	-	-	804	256	804	256
інші поточні	244	-	-	-	-	-	-	-	-	-	-	-	-	15337	15084	15337	15084
Непероділені зобов'язання	260	x	x	x	x	x	x	x	x	x	x	x	x	-	-	-	-
з них:																	
необоротні зобов'язання	261	x	x	x	x	x	x	x	x	x	x	x	x	-	-	-	-
поточні зобов'язання	262	x	x	x	x	x	x	x	x	x	x	x	x	-	-	-	-
заборг. перед учас	263	x	x	x	x	x	x	x	x	x	x	x	x	-	-	-	-
інші поточні	264	x	x	x	x	x	x	x	x	x	x	x	x	-	-	-	-
Усього зобов'язань підприємства (р. 240 + р. 260)	270	-	-	-	-	-	-	-	-	-	-	-	-	193550	84609	193550	84609
7. Капітальні інвестиції	280	-	-	-	-	-	-	-	-	-	-	-	-	3519	1041	3519	1041
8. Амортизація необоротних активів	290	-	-	-	-	-	-	-	-	-	-	-	-	752	1229	752	1229

II. Показники за допоміжними звітними географічними сегментами
(господарський, географічний виробничий, географічний збутовий)

Найменування показника	Код рядка	Найменування звітних сегментів														Перезоділені статті				Усього	
		Звітний рік		Минулий рік		Звітний рік		Минулий рік		Звітний рік		Минулий рік		Звітний рік		Минулий рік		Звітний рік	Минулий рік		
		Звітний рік	Минулий рік	Звітний рік	Минулий рік	Звітний рік	Минулий рік	Звітний рік	Минулий рік	Звітний рік	Минулий рік	Звітний рік	Минулий рік	Звітний рік	Минулий рік						
1	2	3	4	5	6	7	8	9	10	11	12	13	14	15	16	17	18				
Доходи від реалізації продукції (товарів, робіт, послуг) зовнішнім покупцям	300	-	-	-	-	-	-	-	-	-	-	-	-	-	547574	614380	547574	614380			
Балансова вартість активів звітних сегментів	310	-	-	-	-	-	-	-	-	-	-	-	-	-	473515	254940	473515	254940			
Капітальні інвестиції	320	-	-	-	-	-	-	-	-	-	-	-	-	-	3519	1041	3519	1041			
	330	-	-	-	-	-	-	-	-	-	-	-	-	-	-	-	-	-			
	340	-	-	-	-	-	-	-	-	-	-	-	-	-	-	-	-	-			

III. Показники за допоміжними звітними географічними збутовими сегментами
(виробничий, збутовий)

Найменування показника	Код ряд- ка	Найменування звітних сегментів														Перерозподілені статті		Усього	
		Звітний рік		Мину- лий рік		Звітний рік		Мину- лий рік		Звітний рік		Мину- лий рік		Звітний рік		Мину- лий рік			
		3	4	5	6	7	8	9	10	11	12	13	14	15	16	17	18		
1	2																		
Доходи від реалізації продукції (товарів, робіт, послуг) зовнішнім покупцям	350	-	-	-	-	-	-	-	-	-	-	-	-	-	547574	614380	547574	614380	
Балансова вартість активів звітних сегментів	360	-	-	-	-	-	-	-	-	-	-	-	-	-	473515	254940	473515	254940	
Капітальні інвестиції	370	-	-	-	-	-	-	-	-	-	-	-	-	-	3519	1041	3519	1041	
	380	-	-	-	-	-	-	-	-	-	-	-	-	-	-	-	-	-	
	390	-	-	-	-	-	-	-	-	-	-	-	-	-	-	-	-	-	



Керівник Субота Анастасія Вікторівна

Головний бухгалтер Давидівська Олена Анатоліївна

Кодифікатор адміністративно-територіальних одиниць та територій територіальних громад

Квитанція №1
Підприємство: 40206724 ТОВАРИСТВО З ОБМЕЖЕНОЮ ВІДПОВІДАЛЬНІСТЮ "КАРМА ДІДЖІТАЛ ЛТД"
Документ: S0106006 Ф6. Додаток до приміток до річної фінансової звітності "Інформація за сегментами"
Файл: 800090040206724S010600610000089122022.XML

За період: Рік, 2022 р.
Документ доставлено до центрального рівня Державної податкової служби України 13.04.2023 в 13:48:17

[illegible]

"Україна"
ПОКУМЕНТ ЗБЕРЕЖЕНО НА ЦЕНТРАЛЬНОМУ РІВНІ.

Присутній попередження.
Через певний час подбайте про прийом квитанції №2 щодо результатів перевірки та прийняття/неприйняття
Вашого електронного документу.

Виявлені помилки/зауваження:

Попередження - порушення вимог ст.49 п.49.18 НКУ. І граничний термін подання звітності за звітний період

... канал! ДПС https://t.me/tax_gov_ua

ДПС повідомляє про функціонування «Єдиного Вікна подання електронної звітності», скористатись яким можна за адресою: <https://www.tax.gov.ua/elektronnyy-zvynitsis/pryemnyy-ta-obrobka-elektronnykh-zvynitsis>

Квитанція №2

Підприємство: 40206/24 ТОВАРИСТВО З ОБМЕЖЕНОЮ ВІДПОВІДАЛЬНІСТЮ «Інформація за сегментами»

Звіт: Фб. Додаток до приміток до річної фінансової звітності. Інформація за період: Рік 2022 р.

Звіт доставлено до Центру обробки електронних звітів Держстату України 13.04.2023 у 14:00:00 за номером звіту: 99003945339 (80000900404206724S1110600610000089122022.XML)

Регістраційний номер з/п: 9003943233 (000000037020072103)

ЗВН відповідає формату, визначеному державними стандартами України.

Кваліфіковані електрики підприємств розра-
хували, що вартість електроенергії, необхідної
Звіт прийнято для поліпшення обробки. У випадку виявлення

завдання призначені для подальшого вивчення теми

позначення та (або) необхідності надання уточнень

Вам буде повідомлено додатково.

Відправник: Центр обробки електронних звітів Держстату України

Товарищ Дыряков

Муравьева О.А.

Підприємство **ТОВАРИСТВО З ОБМЕЖЕНОЮ ВІДПОВІДАЛЬНІСТЮ
"КАРМА ДІДЖІТАЛ ЛТД"**

Дата (рік, місяць, число)
за ЄДРПОУ

КОДИ		
2021	10	01
ДОКУМЕНТ ЗАВЕРШЕНО		

(найменування)
Звіт про фінансові результати (Звіт про сукупний дохід)
за Рік 2021 р.

Форма № 2 Код за ДКУД **1801003**

I. ФІНАНСОВІ РЕЗУЛЬТАТИ

Стаття	Код рядка	За звітний період	За аналогічний період попереднього року
1	2	3	4
Чистий дохід від реалізації продукції (товарів, робіт, послуг)	2000	614 380	481 470
Чисті зароблені страхові премії	2010	-	-
премії підписані, валова сума	2011	-	-
премії, передані у перестрахування	2012	-	-
зміна резерву незароблених премій, валова сума	2013	-	-
зміна частки перестраховиків у резерві незароблених премій	2014	-	-
Собівартість реалізованої продукції (товарів, робіт, послуг)	2050	(486 684)	(399 962)
Чисті понесені збитки за страховими виплатами	2070	-	-
Валовий:			
прибуток	2090	127 696	81 508
збиток	2095	(-)	(-)
Дохід (витрати) від зміни у резервах довгострокових зобов'язань	2105	-	-
Дохід (витрати) від зміни інших страхових резервів	2110	-	-
зміна інших страхових резервів, валова сума	2111	-	-
зміна частки перестраховиків в інших страхових резервах	2112	-	-
Інші операційні доходи	2120	31 746	9 106
у тому числі:	2121	-	-
дохід від зміни вартості активів, які оцінюються за справедливою вартістю			
дохід від первісного визнання біологічних активів і сільськогосподарської продукції	2122	-	-
дохід від використання коштів, звільнених від оподаткування	2123	-	-
Адміністративні витрати	2130	(15 635)	(11 111)
Витрати на збут	2150	(30 877)	(21 932)
Інші операційні витрати	2180	(12 435)	(27 693)
у тому числі:	2181	-	-
витрати від зміни вартості активів, які оцінюються за справедливою вартістю			
витрати від первісного визнання біологічних активів і сільськогосподарської продукції	2182	-	-
Фінансовий результат від операційної діяльності:			
прибуток	2190	100 495	29 878
збиток	2195	(-)	(-)
Дохід від участі в капіталі	2200	-	-
Інші фінансові доходи	2220	105	116
Інші доходи	2240	-	-
у тому числі:	2241	-	-
дохід від благодійної допомоги			
Фінансові витрати	2250	(50)	(511)
Втрати від участі в капіталі	2255	(-)	(-)
Інші витрати	2270	(-)	(-)
Прибуток (збиток) від впливу інфляції на монетарні статті			

Головний бухгалтер
Олена Журавська
ТОВ "Карма Діджитал ЛТД"

Фінансовий результат до оподаткування:			
прибуток	2290	100 550	29 483
збиток	2295	(-)	(-)
Витрати (дохід) з податку на прибуток	2300	(18 149)	(5 307)
Прибуток (збиток) від припиненої діяльності після оподаткування	2305	-	-
Чистий фінансовий результат:			
прибуток	2350	82 401	24 176
збиток	2355	(-)	(-)

II. СУКУПНИЙ ДОХІД

Стаття	Код рядка	За звітний період	За аналогічний період попереднього року
1	2	3	4
Дооцінка (уцінка) необоротних активів	2400	-	-
Дооцінка (уцінка) фінансових інструментів	2405	-	-
Накопичені курсові різниці	2410	-	-
Частка іншого сукупного доходу асоційованих та спільних підприємств	2415	-	-
Інший сукупний дохід	2445	-	-
Інший сукупний дохід до оподаткування	2450	-	-
Податок на прибуток, пов'язаний з іншим сукупним доходом	2455	-	-
Інший сукупний дохід після оподаткування	2460	-	-
Сукупний дохід (сума рядків 2350, 2355 та 2460)	2465	82 401	24 176

III. ЕЛЕМЕНТИ ОПЕРАЦІЙНИХ ВИТРАТ

Назва статті	Код рядка	За звітний період	За аналогічний період попереднього року
1	2	3	4
Матеріальні затрати	2500	11 236	6 496
Витрати на оплату праці	2505	8 802	6 371
Відрахування на соціальні заходи	2510	1 853	1 325
Амортизація	2515	1 229	609
Інші операційні витрати	2520	35 827	45 928
Разом	2550	58 947	60 729

IV. РОЗРАХУНОК ПОКАЗНИКІВ ПРИБУТКОВОСТІ АКЦІЙ

Назва статті	Код рядка	За звітний період	За аналогічний період попереднього року
1	2	3	4
Середньорічна кількість простих акцій	2600	-	-
Скоригована середньорічна кількість простих акцій	2605	-	-
Чистий прибуток (збиток) на одну просту акцію	2610	-	-
Скоригований чистий прибуток (збиток) на одну просту акцію	2615	-	-
Дивіденди на одну просту акцію	2650	-	-

Керівник

Головний бухгалтер

Анастасія
Вікторівна
ЖУРАВСЬКА
ОЛЕНА
АНАТОЛІЙВНА

Субота Анастасія Вікторівна

Головний бухгалтер
ТОВ "Карма Діджитал ЛТД"
Олена Журавська

Додаток 2

**до Приміток до річної фінансової звітності
Товариства з обмеженою відповідальністю
«КАРМА ДІДЖІТАЛ ЛТД»**

Код 40206724

**За 2022 рік,
що закінчився 31 грудня 2022 року**

**ЗАЯВА
ПРО ВІДПОВІДАЛЬНІСТЬ КЕРІВНИЦТВА
ЗА ПІДГОТОВКУ ТА ЗАТВЕРДЖЕННЯ ФІНАНСОВОЇ ЗВІТНОСТІ**

ТОВАРИСТВА З ОБМЕЖЕНОЮ ВІДПОВІДАЛЬНІСТЮ

«КАРМА ДІДЖІТАЛ ЛТД»

станом на 31 грудня 2022 року

Нижченаведена заява, яка повинна розглядатися спільно з описом обов'язків незалежних аудиторів, які містяться в представленому висновку незалежних аудиторів, зроблена з метою розмежування відповідальності керівництва та вказаних незалежних аудиторів, щодо фінансової звітності ТОВАРИСТВА З ОБМЕЖЕНОЮ «КАРМА ДІДЖІТАЛ ЛТД» (далі - Компанія).

Керівництво Товариства відповідає за підготовку фінансової звітності, що достовірно відображає у всіх суттєвих аспектах фінансовий стан Компанії станом на 31 грудня 2022 року, фінансові результати за 12 місяців 2022 року, а також рух грошових коштів та зміну в чистих активах, що належать учасникам, за період, що закінчився на цю дату у відповідності до вимог Національних положень стандартів бухгалтерського обліку (НПсБО).

При підготовці фінансової звітності керівництво несе відповідальність за:

- Вибір належних принципів бухгалтерського обліку і їх послідовне застосування;
- Застосування обґрунтованих оцінок і припущень;
- Дотримання відповідних НПсБО і розкриття всіх істотних відхилень у примітках до фінансової звітності;

• Підготовку фінансової звітності, виходячи з припущення, що Компанія буде продовжувати свою діяльність у доступному для огляду майбутньому, за винятком винятків, коли таке донущення неправомірно.

Керівництво також несе відповідальність за:

- Розробку, впровадження та забезпечення функціонування ефективної та надійної системи внутрішнього контролю у Компанії;
- Підтримання системи бухгалтерського обліку, що дозволяє в будь-який момент підготувати з достатнім ступенем точності інформацію про фінансове становище і забезпечити відповідність фінансової звітності вимогам НПсБО;
- Вживання заходів, в межах своєї компетенції, для забезпечення зберігання активів Компанії;
- Запобігання та виявлення фактів шахрайства та інших зловживань.

Керівництво компанії несе відповідальність за нагляд за процесом фінансового звітування компанії.

Фінансова звітність за 2022 рік, була сформована й затверджена для подання до контролюючих органів Наказом № 1фз від 28.02.2023 року.

Фінансова звітність повний комплект за 2022 рік, була сформована й затверджена до випуску Наказом № 2фз від 13.04.2023 року

Ні управлінський персонал ні учасники компанії, ні інші особи не мають права вносити зміни до цієї фінансової звітності після її випуску. Потреби неревипуску й перезатвердження фінансової звітності не виявлені.

Від імені керівництва Компанії:
Директор

Головний бухгалтер



Субота Анастасія

Журавська Олена

1. ЗАГАЛЬНА ІНФОРМАЦІЯ

Повна назва- Товариство з обмеженою відповідальністю «КАРМА ДІДЖІТАЛ ЛТД»

Скорочена назва -ТОВ «КАРМА ДІДЖІТАЛ ЛТД»

Ідентифікаційний код юридичної особи- 40206724

Дата державної реєстрації: 29.12.2015р. №1 073 102 0000 030472

Організаційно-правова форма- ТОВАРИСТВО З ОБМЕЖЕНОЮ ВІДПОВІДАЛЬНІСТЮ

Адреса- УКРАЇНА, 03037, м.КИЇВ СОЛОМ'ЯНСЬКИЙ Р-Н ПР-Т ВАЛЕРІЯ ЛОБАНОВСЬКОГО, БУД. 14, КВ. (ОФІС) 107

Основні види діяльності-

Код КВЕД 46.43 Оптова торгівля побутовими електротоварами й електронною апаратурою побутового призначення для приймання, записування, відтворювання звуку й зображення (основний);

Код КВЕД 74.90 Інша професійна, наукова та технічна діяльність, н.в.і.у.;

Код КВЕД 42.22 Будівництво споруд електропостачання та телекомунікацій;

Код КВЕД 46.69 Оптова торгівля іншими машинами й устаткуванням;

Код КВЕД 95.21 Ремонт електронної апаратури побутового призначення для приймання, записування, відтворювання звуку й зображення;

Код КВЕД 73.11 Рекламні агентства;

Код КВЕД 47.43 Роздрібна торгівля в спеціалізованих магазинах електронною апаратурою побутового призначення для приймання, записування, відтворювання звуку й зображення.

Розмір зареєстрованого складеного (статутного) капіталу- 2 003 000 грн., учасниками товариства є дві фізичних особи: країна громадянства: Україна; місцезнаходження: Україна; розмір частки засновника (учасника) становить відповідно (%): 50 та 50.

Кінцевими бенефіціарними власниками юридичної особи є :

Махно Федір Федотович, громадянство Україна., місцезнаходження Україна. Тип бенефіціарного володіння: Прямий вирішальний вплив. Відсоток частки статутного капіталу в юридичній особі: 50%

Балахан Петро Сергійович, , громадянство Україна., місцезнаходження Україна. Тип бенефіціарного володіння: Прямий вирішальний вплив. Відсоток частки статутного капіталу в юридичній особі: 50%.

Дочірніх підприємств, філій, відокремлених підрозділів не має

Складає/не складає консолідовану звітність: не складає

В фінансові групи не входить

Основна інформація розміщено на веб сайті <http://karma.digital>.

Вищим органом управління є Загальні збори учасників. Загальне керівництво Товариством здійснює Директор, який призначається Загальними зборами учасників.

Загальна чисельність працівників станом на 31 грудня 2022 року складає 40 осіб, на 31.12.2021 – 43 особи.

Товариство є платником податку на прибуток на загальних підставах, платник ПДВ. На кінець року у Компанії відсутні непогашені й не сплачені вчасно зобов'язання.

2. ОСНОВА ПІДГОТОВКИ ФІНАНСОВОЇ ЗВІТНОСТІ

Представлена фінансова звітність, підготовлена відповідно до національних Положень (стандартів) бухгалтерського обліку (НПсБО), включає всі прийняті і діючі в звітному періоді стандарти і новістю їм відповідає.

Фінансова звітність Товариства за 2022 рік, відображає його фінансовий стан на 31.12.2022 року, фінансові результати та рух грошових коштів за рік, що закінчився на зазначену дату, а також надає розкриття та іншу пояснювальну інформацію, на основі НПСБО, які визначені в якості застосовної концептуальної основи фінансової звітності Законом України «Про бухгалтерський облік та фінансову звітність» і є для Товариства прийнятною концептуальною основою загального призначення, яка водночас також є концептуальною основою достовірного подання.

Валюта подання звітності відповідає функціональній валюті, якою є українська гривня. Фінансова звітність складена у тисячах гривень, округлених до цілих тисяч.

Фінансова звітність Товариства за 2022 р. була підготовлена, виходячи з припущення безперервної діяльності, що передбачає використання активів та погашення зобов'язань в ході звичайної господарської діяльності.

Фінансова звітність Товариства за 2022 р. складається з:

- Баланс (Звіт про фінансовий стан) на 31 грудня 2022 року,
- Звіт про фінансові результати (Звіт про сукупний дохід) за 2022 рік,
- Звіт про рух грошових коштів (за прямим методом) за 2022 рік,
- Звіт про власний капітал за 2021 та 2022 роки,
- Примітки до річної фінансової звітності за 2022 рік,
- Додаток до приміток до річної фінансової звітності "Інформація за сегментами" за 2022 рік,

- Додатку 2 до Приміток до річної фінансової звітності, (даний документ).

До звітності Товариства також відноситься Звіт про управління за 2022 рік, який не є фінансовою звітністю, й містить достовірну фінансову та нефінансову інформацію про діяльність підприємства, його стан та перспективи розвитку та розкриває основні ризики і невизначеності його діяльності.

Принципи та методи процедур при відображенні господарських операцій визначаються Підприємством самостійно та висвітлені в наказі «Про облікову політику на підприємстві» № 01/он від 01 січня 2022 року.

Обробка даних бухгалтерського обліку здійснюється за допомогою програмного забезпечення «1С Підприємство».

3. ІСТОТНІ ПОЛОЖЕННЯ ОБЛІКОВОЇ ПОЛІТИКИ

Основні принципи облікової політики, застосовані при підготовці цієї фінансової інформації наведені нижче. Ці принципи облікової політики послідовно застосовувалися протягом усіх представлених звітних періодів.

Принцип безперервності - оцінка активів і зобов'язань Товариства здійснюється на основі припущення, що його діяльність буде тривати падалі. Товариство не має ні наміру, ні необхідності ліквідувати або суттєво скоротити масштаби своєї діяльності.

Принцип автономності - Товариство є юридичною особою, самостійним об'єктом господарювання, відокремленим від її власників, у зв'язку з чим особисте майно та зобов'язання власників не відображаються у фінансовій звітності

Принцип періодичності - з метою регулярного надання користувачам інформації про результати діяльності Товариства і практичною неможливістю та недоцільністю підведення підсумків за весь період діяльності підприємства - з моменту його заснування до ліквідації - фінансова звітність розподіляється на квартали та роки

Принцип нарахування доходів і витрат - доходи і витрати визначаються на той момент, коли вони здійснені або виникли (а не тоді, коли були отримані або виплачені гроші), і відображаються у фінансових звітах тих періодів, до яких вони належать

Принцип єдиного грошової оцінки - всі операції Товариства обліковуються та відображаються у фінансовому обліку та фінансовій звітності в єдиній грошовій одиниці (гривня)

Принцип обачності - обліковою політикою передбачено створення резервів та затверджено методи оцінки, що запобігають заниженню зобов'язань та витрат і завищенню оцінки активів і доходів

Принцип повного висвітлення - фінансова звітність містить всю інформацію про фактичні та потенційні наслідки операцій та подій, що може вплинути на рішення, що приймаються на її основі

Принцип послідовності – облікова політика забезпечує порівняння звітної інформації. Зміни облікової політики відбуваються лише відповідно до вимог чинного законодавства, які регламентовані НПК(С)БО 6 "Виправлення помилок і зміни у фінансових звітах". Вони обґрунтовані та розкриваються у фінансовій звітності.

Принцип превалювання сутності над формою - облік операцій і відображення їх у звітності слід здійснюється відповідно до їх економічної сутності, а не лише на основі юридичної форми.

Принцип історичної (фактичної) собівартості – основною оцінкою активів під час формування показників фінансової звітності є вартість її виробництва та придбання.

Методи та принципи облікової політики відповідають національним стандартам ведення бухгалтерського обліку та Закону України "Про бухгалтерський облік та фінансову звітність в Україні".

3.1. Суттєвість інформації

Суттєвою визнається інформація, відсутність якої у фінансовому звіті та примітках до нього може вплинути на рішення його користувачів:

- кількісні критерії суттєвості інформації про господарські операції та події, пов'язані із змінами у складі (рухом) активів, зобов'язань, власного капіталу, визначаються виходячи із вартості відповідно всіх активів або всіх зобов'язань, або власного капіталу у величині 3 відсотка обраної бази за звітний період;

- кількісні критерії суттєвості інформації про господарські операції та події, щодо доходів та витрат визначаються на рівні 0,2 відсотка від загальної суми доходів або витрат підприємства за звітний період;

- кількісні критерії суттєвості інформації про господарські операції та події, щодо руху грошових коштів визначаються величиною у розмірі 2 відсотка підсумку чистого руху грошових коштів (надходження або видаток), відповідно, від операційної, інвестиційної або фінансової діяльності Підприємства за звітний період;

- встановлена межа суттєвості для:

- статей фінансової звітності у розмірі 1000 грн.;

- обліку дебіторської та кредиторської заборгованості в розмірі 10 грн. Незатребувана на протязі року кредиторська і непогашена дебіторська заборгованість в сумі, що нижче порогу суттєвості, включається відповідно до доходу або витрат поточного періоду.

3.2. Основні джерела невизначеності оцінок

Нижче наведені основні припущення стосовно майбутнього та інші основні джерела невизначеності оцінок на кінець звітного періоду, щодо яких існує значний ризик того, що вони стануть причиною суттєвих коригувань балансової вартості активів та зобов'язань протягом наступного фінансового року.

Знецінення торгової дебіторської заборгованості

Керівництво оцінює знецінення дебіторської заборгованості шляхом оцінки вірогідності отримання грошових коштів на основі аналізу заборгованості окремих клієнтів. Фактори, які беруться до уваги при оцінці заборгованості окремих клієнтів включають аналіз дебіторської заборгованості за строками виникнення в порівнянні з умовами кредитного періоду, що надається клієнтам, фінансовий стан та історію отримання грошових коштів від клієнта.

Строки корисного використання та ліквідаційна вартість основних засобів

Оцінка строку корисного використання та ліквідаційної вартості об'єкта основних засобів залежить від судження керівництва, яке базується на досвіді роботи з аналогічними активами. Під час визначення строку корисного використання та ліквідаційної вартості активу керівництво бере до уваги умови очікуваного використання активу, очікуваний строк технічного старіння, фізичний знос та умови роботи, в яких буде експлуатуватися даний актив. Зміна будь-якої з цих умов або оцінок може в результаті призвести до коригування майбутніх норм амортизації.

Операції у валютах, які відрізняються від функціональної валюти

Операції у валютах, які відрізняються від функціональної валюти первісно відображаються за курсами обміну валют, які діяли на дату провадження операцій. Монетарні активи та зобов'язання, виражені у таких валютах, нерераховуються за курсами обміну валют, які переважали на відповідну звітну дату. Усі реалізовані та нереалізовані прибутки та збитки, які виникають у результаті курсових різниць, включаються до складу звіту про сукупні доходи за період.

Ризик недотримання податкового та іншого законодавства

Українське законодавство та нормативні акти з питань оподаткування та інших регуляторних питань, включаючи валютне та митне законодавство, продовжує змінюватись. Законодавство та нормативні акти не завжди точно сформульовані і можуть по-різному тлумачитися місцевими, регіональними та національними органами влади. Випадки непослідовного тлумачення законодавства є непоодинокими, відповідно, позиція, яку може зайняти орган влади чи суд з деяких питань, не є чітко визначеною та заздалегідь передбачуваною. Керівництво вважає, що тлумачення відповідного законодавства, яке воно використало, є правильним і Компанія дотримувалась усіх вимог нормативних актів в частині нарахування та сплати податків.

Судові процеси

Компанія приділяє значну увагу оцінці та визнанню забезпечень і можливих умовних зобов'язань, нов'язаних із судовими процесами або іншими невіршеними претензіями, які підлягають вирішенню через перемовини, посередництва, арбітраж.

Судження необхідні для оцінки вірогідності виникнення зобов'язань і для кількісної оцінки вірогідного Інтервалу остаточної суми зобов'язань. Через властиву процесу оцінки невизначеність, фактичні збитки можуть відрізнятись від первісно оціненого забезпечення.

Зменшення корисності основних засобів

На кожному звітну дату Компанія визначає, чи наявні ознаки можливого зменшення корисності активу або групи активів, що генерують грошові потоки. Визначення зменшення корисності основних засобів передбачає застосування оцінок, які включають, зокрема, встановлення причини, часу та суми знецінення. Зменшення корисності ґрунтується на великій кількості факторів, таких як зміна нотоного конкурентного середовища, очікування щодо зростання промисловості, збільшення вартості капіталу, зміни у майбутній доступності фінансування, технологічне старіння, припинення певного виду діяльності, поточна вартість відшкодування та інші зміни в обставинах, які свідчать про зменшення корисності.

Станом на звітні дати вартість очікуваного відшкодування майна перевищувала його балансову вартість, а отже витрати від знецінення були відсутні.

Судження щодо необхідності перерахування фінансової звітності складеної на 31.12.2022 року в умовах гіперінфляції

НПСБО 22 «Вплив інфляції» не встановлює абсолютного рівня, на якому вважається, що виникає гіперінфляція, в ньому визначено, що показники річної фінансової звітності підприємства підлягають коригуванню із застосуванням коефіцієнта коригування у разі наявності в економічному середовищі специфічних факторів, одним з яких є досягнення значення кумулятивного приросту інфляції 100 і більше відсотків.

На кінець 2022 року розрахований кумулятивний рівень інфляції за 2020-2022 роки не перевищив показник 100% і склав 46,223%, немає перевищення рівня 100% станом на

31.12.2022 року. Тобто, якісні показники підтверджують, що Україна на 31.12.2022 року не є гіперінфляційною країною.

3.3. Основні положення облікової політики

Цю фінансову звітність складено на основі принципів нарахування та історичної собівартості.

Операції в іноземних валютах та залишки за такими операціями

Ця фінансова звітність представлена в українських гривнях, що є також функціональною валютою Підприємства.

Операції в іноземній валюті первісно визнаються Підприємством в функціональній валюті, в перерахунку за відповідними курсами на дату, коли операція вперше задовольняє критеріям визнання.

Монетарні активи і зобов'язання, деноміновані в іноземних валютах, перераховуються у функціональну валюту за курсами на звітну дату. Різниці, що виникають при погашенні або перерахунку монетарних статей, визнаються в складі прибутку чи збитку.

Немонетарні статті, які оцінюються за історичною вартістю в іноземній валюті, перераховуються з використанням обмінних курсів на дати первісних операцій

Необоротні активи.

Необоротні активи обліковуються за історичною вартістю.

При визнанні об'єкта необоротним активом (при зарахуванні на баланс) строк корисного використання об'єкта та ліквідаційна вартість встановлюється відповідним наказом директора Товариства, але не менше, ніж визначено Податковим кодексом України.

При нарахуванні амортизації для основних засобів, нематеріальних активів, інших необоротних матеріальних активів застосовуються прямолінійний метод. Для малоцінних необоротних матеріальних активів та бібліотечних фондів – у розміру 100% вартості таких об'єктів у першому місяці їх використання;

Амортизація основних засобів нараховується на основі наступних очікуваних строків служби відповідних активів:

Будинки, споруди та передавальні пристрої	Від 20 років
Машини та обладнання	Від 2 до 6 років
Транспортні засоби	Від 5 років
Інструменти, прилади, інвентар	Від 4 до 7 років
Інші основні засоби	Від 12 років

Амортизація нематеріальних активів з визначеним строком корисного використання нараховується на основі наступних очікуваних строків служби відповідних активів:

Права на комерційні позначення	Від 5 до 10 років
Авторські та суміжні з ними права	Від 2 до 10 років
Інші нематеріальні активи	Від 2 до 10 років

Ліквідаційна вартість об'єктів необоротних активів визначається такою, що дорівнює нулю;

Первісна вартість необоротних активів збільшується на суму витрат, пов'язаних з поліпшенням об'єкта (модернізація, модифікація, добудова, дообладнання, реконструкція тощо), що призводить до збільшення майбутніх економічних вигод, первісно очікуваних від використання об'єкта;

Облік інвестиційної нерухомості здійснюється за первісною вартістю, зменшеною на суму нарахованої амортизації,

Переоцінка об'єктів необоротних активів не здійснюється.

Оренда

Фінансова оренда – оренда, за якою передаються в основному всі ризики та винагороди, пов'язані з правом власності на актив.

Орендар визнає одержаний у фінансову оренду об'єкт одночасно як актив та зобов'язання за найменшою на початок строку оренди оцінкою: справедливою вартістю активу (за вирахуванням податків, що підлягають відшкодуванню орендодавцю) або (якщо вони менші за справедливу вартість) теперішньою вартістю суми мінімальних орендних платежів. Будь-які первісні прямі витрати орендаря додаються до суми, визнаної як актив.

Мінімальні орендні платежі розподіляються між фінансовими витратами та зменшенням непогашених зобов'язань. Фінансові витрати розподіляються на кожен період протягом строку оренди так, щоб забезпечити сталу періодичну ставку відсотка на залишок зобов'язань. Непередбачені орендні платежі відображаються як витрати в тих періодах, у яких вони понесені.

Будь-яка оренда, крім фінансової, вважається операційною орендою. Всі платежі за договорами операційної оренди визнаються у прибутку або збитку за прямолінійним методом протягом строку оренди.

Запаси

Запаси відображаються в бухгалтерському обліку і звітності за найменшою з двох оцінок: первісною вартістю або чистою вартістю реалізації.

Первісна вартість запасів складається з таких фактичних витрат: суми, що сплачуються згідно з договором постачальнику (продавцю), за вирахуванням непрямих податків; суми ввізного мита; суми непрямих податків у зв'язку з придбанням запасів, які не відшкодовуються Підприємством; транспортно-заготівельних витрат; інших витрат, які безпосередньо пов'язані з придбанням запасів і приведенням їх до стану, в якому вони придатні для використання у запланованих цілях.

При продажу запасів чи іншому вибутті їх оцінку здійснювати по методу собівартості перших за часом надходження запасів (метод ФІФО).

Фінансові інструменти

Фінансовий інструмент – контракт, який одночасно приводить до виникнення (збільшення) фінансового активу в одного підприємства і фінансового зобов'язання або інструмента власного капіталу в іншого.

Фінансові інструменти Підприємства включають грошові кошти (залишки готівки та залишки на банківських рахунках), дебіторську та кредиторську заборгованість, кредити та позики, заборгованість за фінансовою орендою. Це є фінансовими інструментами передоплати видані та отримані, розрахунки за заробітною платою та податками.

Фінансові активи та зобов'язання визнаються на дату операції.

Фінансові доходи

До фінансових доходів відносяться процентні доходи по банківських депозитах

Знецінення

Фінансовий актив, який не є фінансовим активом за справедливою вартістю, з відображенням переоцінки як прибутку або збитку, оцінюється на кожну звітну дату для виявлення об'єктивних ознак корисності первісного знецінення. Фінансовий актив вважається знеціненням, якщо існують об'єктивні ознаки того, що після первісного визнання активу сталася подія, пов'язана із збитком, і що ця подія негативно вплинула на оцінені майбутні грошові потоки за цим активом, які можуть бути достовірно оцінені.

Дебіторська заборгованість

Поточна дебіторська заборгованість відображається за чистою реалізаційною вартістю за вирахуванням резерву сумнівних боргів. Строк позовної давності для списання безнадійної заборгованості становить 3 роки, чи інший термін, діючий згідно законодавства на дату списання.

Нарахування суми резерву сумнівних боргів за звітний період відображається у звіті про фінансові результати у складі інших операційних витрат. Сума відшкодування раніше списаної безнадійної дебіторської заборгованості включається до складу інших операційних доходів.

Резерв сумнівних боргів обчислюється, виходячи з оцінки платоспроможності кожного окремого дебітора.

Грошові кошти та їх еквіваленти

Грошові кошти та їх еквіваленти включають грошові кошти в касі, грошові кошти на розрахункових рахунках та в дорозі, грошові кошти розміщені на депозитах в банку строком до 3-х місяців.

Дивіденди

Дивіденди визнаються у зобов'язаннях і віднімаються з капіталу в тому періоді, в якому вони оголошені.

Інші оборотні активи

До інших оборотних активів відносяться суми податку на додану вартість, впзначену, виходячи із суми одержаних авансів (попередньої оплати) за готову продукцію, товари, інші матеріальні цінності та нематеріальні активи, роботи, послуги, що підлягають відвантаженню (виконанню).

Зобов'язання

З метою бухгалтерського обліку зобов'язання поділяються на довгострокові, поточні, забезпечення, доходи майбутніх періодів та непередбачені зобов'язання.

Довгострокові та короткострокові зобов'язання

Зобов'язання яке не підлягає погашенню протягом дванадцяти місяців з дати балансу, на яке нараховуються чи не нараховуються відсотки класифікується як довгострокове.

Довгострокові зобов'язання відображаються в балансі за їх теперішньою вартістю. Визначення теперішньої вартості залежить від умов та виду зобов'язання. Довгострокові зобов'язання Підприємства здебільшого включають кредити банків та інші позики.

Поточні зобов'язання відображаються на балансових рахунках за сумою погашення. Поточні зобов'язання Підприємства включають кредиторську заборгованість за товари, роботи і послуги, поточну заборгованість за розрахунками з одержаних авансів, за розрахунками з бюджетом тощо, короткострокову частину довгострокових кредитів.

Забезпечення

Забезпечення створюється при виникненні внаслідок минулих подій зобов'язання, погашення якого ймовірно призведе до зменшення ресурсів, що втілюють в собі економічні вигоди, та його оцінка може бути розрахунково визначена. Підприємство не створює забезпечення для покриття майбутніх збитків від діяльності.

Підприємство створює забезпечення на виплату щорічних відпусток. Забезпечення на виплату відпусток нараховується в цілому по Компанії в розрізі об'єктів витрат (адміністративні витрати, витрати на збут, тощо).

Резервування коштів на додаткове пенсійне забезпечення, реструктуризацію, виконання зобов'язань за обтяженими контрактами не провадиться.

Інші поточні зобов'язання

До інших поточних зобов'язань включаються суми короткострокові позики від небанківських установ, відсотки за кредитами та позиками, суми податкового кредиту, заборгованість за іншими операціями.

Виплати працівникам

Підприємство здійснює певні відрахування Єдиного соціального внеску за ставками, що діють протягом року, базуючись на загальному фонді оплати праці. Такі внески визнаються витратами періоду, в якому відповідна заробітна плата була зароблена працівниками. Ці відрахування відображаються як витрати у тому звітному періоді, до якого відноситься відповідна заробітна плата.

Податки

Витрати з податку на прибуток включають поточний податок

Поточний податок на прибуток відображено у фінансовій звітності відповідно до українського законодавства, яке діє на звітну дату.

Поточний податок - це сума, яку, як очікується, потрібно буде сплатити (або відшкодувати) податковим органам стосовно оподатковуваного прибутку (чи збитків) поточного або попередніх періодів. Поточний податок для поточного періоду визнається як зобов'язання в частині, яка ще не була погашена або як актив, якщо сплачена сума перевищує суму, що підлягає сплаті за ці періоди.

Податок на додану вартість

Доходи, витрати та активи визнаються за вирахуванням суми податку на додану вартість, окрім коли податок на додану вартість, що виникає при купівлі активів чи послуг, не відшкодовується податковими органами, податок на додану вартість включається до вартості активу або витрат.

Дебіторська та кредиторська заборгованості включають суму податку на додану вартість.

Державний пенсійний фонд та соціальне страхування

У процесі звичайної діяльності Компанія здійснює регулярні внески до Пенсійного фонду України та соціальних фондів, що розраховуються виходячи зі ставок, встановлених державою, базуючись на загальному фонді оплати праці.

4. ЕКОНОМІЧНЕ СЕРЕДОВИЩЕ, В УМОВАХ ЯКОГО ТОВАРИСТВО ЗДІЙСНЮВАЛО СВОЮ ДІЯЛЬНІСТЬ В 2022 РОЦІ

Підприємство здійснює свою діяльність в Україні.

Повномасштабне вторгнення Росії в Україну принесло повні виклики, які торкнулися як великих компаній, так і малого й середнього бізнесу. Першим наслідком стало те, що підприємствам доводиться мати справу із зниженням попиту на товар. За рахунок зниження попиту більшість компаній шукають нових клієнтів та канали збуту.

В лютому 2022 року компанія стикнулось з проблемою низької платоспроможності клієнтів, з березня 2022 року Товариство зіткнулось з логістичними проблемами, які пов'язані із розривом звичайних транспортних ланцюжків, викликаний блокуванням портів, оскільки пріоритет надавався та надається по теперішній час військовим та гуманітарним вантажам, а також нестачею пального через російські удари по нафтопереробним підприємствам та сховищам пального. Керівництво Товариства разом із співробітниками відділу постачання та співробітниками відділу логістики доклали максимум зусиль по доставці імпортованого товару, який вийшов від постачальників до 24 лютого 2022 року.

У 2022 році споживча інфляція становила 26,6%, що порівняно з 2021 роком зросла на 16,6 %. Рівень курсу валюти різко виріс з лютого 2022 року. Змінилась облікова ставка НБУ до 25%. Дані зміни вплинули на ціноутворення Товариства. Але незважаючи на спад рівня економіки в країні, керівництво Товариства знаходить кошти на допомогу ЗСУ та неприбутковим благодійним фондам, які спрямовані на боротьбу з російською агресією проти України.

Загалом глобальне зростання інфляції є наслідком стрімкого відновлення попиту (з огляду на масштабні фіскальні і монетарні стимули) та його переорієнтації на окремі групи товарів і послуг на тлі повільного відновлення пропозиції через порушення ланцюгів виробництва та поставок. Як наслідок, стрімко дорожчали енергоресурси, сировинні товари та окремі виробничі компоненти. Усе це посилювалося поглибленням диспропорцій на ринку праці через військову російську агресію в Україні, що відображалось у відтоку робочої сили із країни.

Також продовжено дію карантинних заходів, що були встановлені Постановою Кабінету Міністрів України від 11 березня 2020 року № 211 «Про запобігання поширенню на території України коронавірусу COVID-19» та іншими нормативними актами,

викликаними продовженням боротьби з коронавірусною інфекцією COVID-19, запровадження карантину по всій території України та у світі.

З розвитком соціальних, військових і економічних процесів, що негативно впливають як на економіку України, так і на світову економіку, існує невизначеність щодо можливого остаточного впливу цих подій на стан бізнесу Товариства, його активів та результати діяльності

5. БЕЗПЕРЕРВНІСТЬ ДІЯЛЬНОСТІ

Фінансова звітність складено на основі припущення про безперервність діяльності Товариства, що звітує, та про те, що ця діяльність триватиме в передбачуваному майбутньому. Товариством прийнято припущення про те, що воно не має ні наміру, ні потреби в початку процедури ліквідації або в припиненні діяльності.

Оцінка управлінського персоналу щодо здатності суб'єкта господарювання продовжувати свою діяльність на безперервній основі охоплює період один рік.

Реалізація активів і погашення зобов'язань відбувається в ході звичайної діяльності, фінансова звітність не включає коригування, які необхідно було б провести у тому випадку, як би Товариство не могло продовжити провадження фінансово-господарської діяльності відповідно до принципів безперервності діяльності.

Управлінський персонал товариства здійснює діяльність в повній відповідності з діючим законодавством України та вживає належні, з можливих, заходи на підтримку стабільності діяльності та безперервності роботи Товариства. В той же час, враховуючи обставини, що зазначені в Розділі 4, існує суттєва невизначеність, що може поставити під значний сумнів здатність Товариства продовжувати свою діяльність на безперервній основі.

Керівництво Товариства стежить за станом розвитку поточної ситуації в країні та світі і вживає заходів, за необхідності, для мінімізації будь-яких негативних наслідків наскільки це можливо. Подальший негативний розвиток подій у війсьній та політичній ситуації, макроекономічних умовах може негативно впливати на діяльність Товариства у такий спосіб, що наразі не може бути визначений.

Керівництво вважає, що ним здійснюються всі заходи, необхідні для підтримки стабільної діяльності та розвитку Товариства.

Дана фінансова звітність не включає ніяких коригувань, які можуть мати місце в результаті такої невизначеності. Про такі коригування буде повідомлено, якщо вони стануть відомі і зможуть бути оцінені.

6. РОЗКРИТТЯ ОКРЕМИХ ЕЛЕМЕНТІВ ФІНАНСОВОЇ ЗВІТНОСТІ ЗА 2022 РІК

Надаємо додаткову інформацію для розкриття елементів фінансової звітності за 2022 рік

6.1. Необоротні активи, грн

В звіті про фінансовий стан на 31.12.2022 року в Товаристві обліковувались тільки власні основні засоби.

Амортизація основних засобів здійснювалась за прямолінійним методом.

Інформація про балансову вартість та суму накопиченої амортизації на початок та кінець звітного періоду наведена в таблиці.

Показники	Земельні ділянки	Інвестиційні нерухомі	Будівлі, споруди	Машини та обладнання	Транспортні засоби	Інструменти, прилади, інвентар	Інші основні засоби	Малоцінні необоротні матеріальні активи	Нематеріальні активи
-----------	------------------	-----------------------	------------------	----------------------	--------------------	--------------------------------	---------------------	---	----------------------

		міс ть	ор уд и та пе ре да ва ль ні пр ис тр ої						
Первісна вартість									
Залишок на 31.12.2020				787 876,52		817 040,95	31 833,34	350565,34	378 658,27
Надходжен ня за рік 2021				48 900,00		193 526,11		731204,25	
Вибуття за рік 2021								3092,12	
Залишок на 31.12.2021				836 776,52		1 010 567,06	31 833,34	1078677,47	378 658,27
Надходжен ня за рік 2022				415 787,95	2766259, 82	260300,00		120354,10	
Вибуття за рік 2022									
Залишок на 31.12.2022				1252564, 47	2766259, 82	1 270867,06	31 833,34	1199031,57	378658,27
Амортизація									
Залишок на 31.12.2020				569473,11		153 464,39	221,06	350 565,34	183 755,16
Надходжен ня за рік 2021				94555,72		218359,55	2652,72	731 204,23	181 974,39
Вибуття за рік 2021								3 092,12	
Залишок на 31.12.2021				664052,83		371823,94	2873,78	1 078 677,45	365 729,55
Надходжен ня за рік 2022				102483,26	27971,47	305067,70	2652,72	120354,10	12928,72
Вибуття за рік 2022									
Залишок на 31.12.2022				766512,09	27971,47	676891,64	5526,50	1199031,55	378658,27
Балансова вартість									
31.12.2020				218403,41		663 576,56	31 612,28		194903,11
31.12.2021				172 747,69		638 743,12	28959,56		12928,72

31.12.2022				486052,38	2738288,35	593975,42	26306,84		
------------	--	--	--	-----------	------------	-----------	----------	--	--

В звітному році в Товаристві не відбувалось змін у складі і вартості основних засобів що стали наслідками:

- придбання в результаті об'єднань бізнесу;
- на звітну дату проводиться перевірка активів на наявність ознак знецінення, ознак не виявлено.

Товариство додатково наводить наступну інформацію станом на 31.12.2022 року, яка може бути доречною для користувачів фінансової звітності:

- балансова вартість основних засобів, що їх тимчасово не використовує Товариство станом на звітну дату відсутня;
- балансова вартість будь-яких повиістю амортизованих основних засобів, які ще використовуються Товариством складає 1747 тис. грн..
- балансова вартість основних засобів, які вибули з активного використання та не класифіковані Товариством як утримувані для продажу, відсутні.

Інвестиційна нерухомість відсутня.

Кваліфікаційні активи.

Протягом 2022 року підприємство не мало об'єктів нерухомості на стадії будівництва.

Станом на 31.12.2022 року основні засоби Товариства не знаходяться в заставі чи під заборонаю.

6.2. Запаси, грн

Показник	грн
Залишок на 01.01.2021	121667463,68
Надходження за рік 2021	1263963858,89
Вибуття за рік 2021	1301097075,84
Залишок на 31.12.2021	84 534 246,73
Надходження за рік 2022	631 341 267,83
Вибуття за рік 2022	432 096 721,97
Залишок на 31.12.2022	283 778 792,59

Запасів переданих під заставу для гарантії зобов'язань, впродовж звітного року, а також станом на 31.12.2022 року в Товаристві не обліковувалось.

Товариство не має запаси, які станом на кінець 2022 року обліковуються на балансі, та знаходяться на відповідальному зберіганні згідно укладених Договорів в третіх осіб.

6.3. Дебіторська заборгованість

До дебіторської заборгованості за продукцію, товари, роботи, послуги, яка наведена в Балансі (Звіт про фінансовий стан) Товариства станом на 31.12.2022 року включена поточна дебіторська заборгованість покупців та замовників перед Товариством за реалізовану ним продукцію, відвантажені товари, виконані роботи та надані послуги. Дана дебіторська заборгованість є торговельною дебіторською заборгованістю. Торговельна дебіторська заборгованість відображається у фінансовій звітності Товариства за чистою вартістю реалізації з урахуванням суми резерву сумнівних боргів.

Розподіл дебіторської заборгованості за строками погашення, тис грн:

Статті дебіторської заборгованості	31 грудня 2021	31 грудня 2022
------------------------------------	----------------	----------------

сума дебіторської заборгованості зі строком погашення, тисяч гривень	до 30 днів	13232	55115
	30-90 днів	131368	62589
	90-180 днів		
	180-365 днів		
	більше 365 днів		
	Всього	144600	117704

Не дату затвердження фінансової звітності за 2022 рік, у Товариства відсутня дебіторська заборгованість за розрахунками з іноземними покупцями з країнами агресорами росією та білорусією.

Довгострокова дебіторська заборгованість відсутня.

На суми простроченої дебіторської заборгованості на підставі аналізу платоспроможності окремих дебіторів може нараховуватись резерв сумнівних боргів за методом застосування абсолютної суми сумнівної заборгованості.

Резерв сумнівних боргів, грн.

Показник	31 грудня 2021	31 грудня 2022
Резерв сумнівних боргів	4 255 073,95	4410703,30
Формування резервів сумнівних боргів, за роками	269323,04	155629,35

Інша поточна дебіторська заборгованість включає, тис грн:

Показник	31 грудня 2021	31 грудня 2022
Розрахунки з державними цільовими фондами(компенсації процептів за кредитами ММП)	-	941
□ Розрахунки з іншими дебіторами	-	10943
Страхова винагорода	-	-
Фінансова допомога(позики)	6515	14577
Інше	2251	37
Разом	8766	26498

Дебіторської заборгованість за розрахунками з бюджетом.

Показник	31 грудня 2021	31 грудня 2022
Розрахунки по податку на додану вартість	-	15624
Розрахунки по внескам з військового збору	-	-
Разом	-	15624

6.4. Зобов'язання

Довгострокові зобов'язання немає.

Поточні зобов'язання, тис. грн

Показник	31 грудня 2021	31 грудня 2022
Короткострокові кредити банків	-	23250
Разом	-	23250

Інші поточні зобов'язання (тис грн.)

Показник	31 грудня 2021	31 грудня 2022
Розрахунки по нарахованим процентам в нац. валюті	-	941
Розрахунки по нарахованим процентам в іноземній валюті	-	-
Податковий кредит	46	18
Розрахунки з підзвітними особами	-	-
Розрахунки за претензіями	-	-
Розрахунки з іншими кредиторами	900	500
Разом	947	1459

Кредиторська заборгованість перед постачальниками з країн агресорів росії та білорусії на кінець звітного періоду відсутня.

6.5. Оренда

Підприємство не виступає орендодавцем чи орендарем за фінансовою орендою.

Належна за користування об'єктом операційної оренди плата визнається витратами на прямолінійній основі впродовж строку дії договору оренди або з урахуванням способу отримання економічних вигід, пов'язаних із використанням об'єкта операційної оренди.

Витрати за операційною орендою представлено наступним чином тис.грн:

Показник	2021	2022
Витрати з оренди офісних приміщень	1592,4	1943,3
Витрати з оренди складських приміщень	3943,74	2774,3
Витрати з оренди авто	126,0	126,0

6.6. Власний капітал компанії, тис грн.:

	При мітк и	Зареєст рована й (пайов ий) капітал	Рез ерв ни й ка піт ал	Капітал у дооцінках	Нерозпо ділений прибуто к (непокрп тий збиток)	Дода тков ий капіт ал	Всього
Залишок на початок 2021 року		2003			92879		94882
Коригування					58		58
Скоригований залишок на початок 2021 року		2003			92937		94940
Чистий прибуток (збиток) за звітний період					82401		82401
Відрахування до резервного капіталу							
Інші зміни в капіталі					-7000		-7000
Разом змін в капіталі		2003			75401		75401

Залишок на кінець 2021 року		2003			92879	94882
Залишок на початок 2022 року		2003			168338	170341
Коригування (виправлення помилок)					-10	-10
Скоригований залишок на початок 2021 року		2003			168328	170331
Чистий прибуток (збиток) за звітний період					114634	114634
Відрахування до резервного капіталу						
Внески до додаткового капіталу						
Інші зміни в капіталі					-5000	-5000
Разом змін в капіталі					109634	109634
Залишок на кінець 2022 року		2003			277962	279965

Власний капітал складає:

2021 рік - 2003 тис.грн-зареєстрований капітал ,чистий прибуток -82401 тис.грн, нараховані дивіденди засновникам-7000 тис.грн;

2022 рік - 2003 тис.грн-зареєстрований капітал ,чистий прибуток -114634 тис.грн, нараховані дивіденди засновникам-5000 тис.грн;

Помилки, які допущені при складанні фінансових звітів у попередніх роках, й мають відображатися шляхом коригування сальдо нерозподіленого прибутку на початок звітного року, такі помилки впливають на величину нерозподіленого прибутку (непокритого збитку). Виявлені помилки у сумі 57768, грн., віднесено на збільшення нерозподіленого прибутку, помилка винила в результаті не своєчасно отриманих документів від контрагента.

6.7.Дохід

Розподіл доходів за кожною групою доходів, тис грн:

Група доходів	сума за період	
	2021 рік	2022 рік
Дохід від купівлі- продажу іноземної валюти	317	129
Дохід від реалізації інших оборотних активів	-	-
Дохід від операційної оренди активів	-	-
Дохід від операційної курсової різниці	8287	3802
Штрафи, пені, неустойки	103	-
Відшкодування раніше списаних активів	-	-
Дохід від списання кредиторської заборгованості	22724	67797
Дохід від безоплатно отриманих оборотних активів	58	22
	574	53
Інші доходи операційної діяльності		
Всього:	31746	71803

6.8. Витрати

Розподіл інших витрат, тис грн:

Групи витрат	сума за період	
	2021 рік	2022 рік
Інші операційні витрати, а саме:		
витрати на придбання іноземної валюти	586	3513
витрати на створення резерву сумнівних та безнадійних боргів	269	156
витрати від операційної курсової різниці	2501	2984
Безповоротна фінансова допомога, благодійна допомога		1338
витрати від списання за результатами інвентаризації	88	
штрафи, пені, претензії	100	83
Витрати від списання та утилізації товару	6531	3443
інші витрати операційної діяльності	2360	909
Всього:	12435	12426

7. ОПЕРАЦІЇ З ПОВ'ЯЗАНИМИ СТОРОНАМИ

Як визначено НП(С)БО 23 «Розкриття інформації щодо пов'язаних сторін»:

Пов'язаними сторонами вважаються:

- підприємства, які перебувають під контролем або суттєвим впливом інших осіб;
- підприємства і фізичні особи, які прямо або опосередковано здійснюють контроль над підприємством або суттєво впливають на його діяльність, а також близькі члени родини такої фізичної особи.

Перелік пов'язаних сторін визначається підприємством враховуючи сутність відносин, а не лише юридичну форму (превалювання сутності над формою). Відносини між пов'язаними сторонами це, зокрема, відносини: материнського (холдингового) і його дочірніх підприємств; спільного підприємства і контрольних учасників спільної діяльності; підприємства-інвестора і його асоційованих підприємств; підприємства і фізичних осіб, які здійснюють контроль або мають суттєвий вплив на це підприємство, а також відносини цього підприємства з близькими членами родини кожної такої фізичної особи; підприємства і його керівника та інших осіб, які належать до провідного управлінського персоналу підприємства, а також близьких членів родини таких осіб.

Операції з пов'язаними сторонами в 2021 та 2022 році представлена в таблиці, грн :

Показники	Сальдо початкове Дт	Сальдо початкове Кт	Дебет	Кредит	Сальдо кінцеве Дт	Сальдо кінцеве Кт
2021						
ПФД від фізичних пов'язаних осіб			350000	1250000		900000
Реалізація товарів пов'язаним фізичним особам			235814,41	235814,41		

Отримані послуги та товари від пов'язаних фізичних осіб		12225,47	2577106,06	2578482,60		4989,84
Оренда			1666973,14	1718374		51400,86
Дивіденди		462432	7206144,70	7000000		256287,30
2022						
ПФД від фізичних пов'язаних осіб		900000	900000			
Реалізація товарів пов'язаним фізичним особам			710114,41	235814,41	474300,00	
Отримані послуги та товари від пов'язаних фізичних осіб		4989,84	1323595,19	2099852,50		781247,15
Оренда		51400,86	1961728,57	2069309,08		158981,37
Дивіденди		256287,30	4452324,49	5000000		803962,81

Інших операцій з пов'язаними особами/сторонами, оцінюючи нов'язаність сторін виходячи з вимог Податкового кодексу України, не здійснювалось, іншої заборгованості у розрахунках з пов'язаними особами, крім наведених вище немає.

8. ЦІЛІ ТА ПОЛІТИКА УПРАВЛІННЯ ФІНАНСОВИМИ РИЗИКАМИ

Фінансові інструменти (фінансові активи та фінансові зобов'язання) станом на 31 грудня представлені таким чином:

	31 грудня 2021	31 грудня 2022
Фінансові активи		
Дебіторська заборгованість за продукцію, товари, роботи, послуги	144 600	117704
Векселі одержані	-	-
Інша нотоцна дебіторська заборгованість	8766	26498
Кошти на рахунках в банку	13797	13503
Фінансові зобов'язання		
Кредити банків, з урахуванням заборгованості по відсотках	-	23250
Зобов'язання за фінансовою орендою		
Поточна кредиторська заборгованість за товари, роботи, послуги	69269	154159
Інші поточні зобов'язання	947	1459

Використовуючи фінансові інструменти, Підприємство зазнає впливу таких фінансових ризиків: ринковий ризик, кредитний ризик і ризик ліквідності. Керівництво

Підприємства контролює процес управління цими ризиками. Політика управління ризиками Підприємства включає ідентифікацію та аналіз ризиків, до яких схильне Підприємство, встановлення встановлених граничних значень ризику, моніторинг ризиків та контроль дотриманням встановлених обмежень. Керівництво регулярно аналізує політику управління ризиками на предмет необхідності внесення змін в зв'язку зі змінами у складі фінансових інструментів, ринкових умов та діяльності Підприємства.

Ринковий ризик

Ринковий ризик є ризиком того, що справедлива вартість майбутніх грошових потоків за фінансовими інструментами коливатиметься внаслідок змін у ринкових цінах. Ринковий ризик включає в себе три типи ризику: валютний ризик, ризик відсоткової ставки та ціновий ризик. Підприємство має фінансові інструменти, які зазнають впливу ринкового ризику (валютного та ризику відсоткової ставки).

Валютний ризик

Валютний ризик – це несприятливе коливання курсів іноземних валют відносно української гривні, яке впливає на показники операційної та інвестиційної ефективності підприємства. Зниження чи підвищення вартості національної валюти саме по собі не є несприятливою зміною. Нею є такий напрям руху курсу, який призводить до зниження фінансового результату компанії.

Підприємство здійснює операції в іноземній валюті. Таким чином, Підприємство зазнає впливу валютного ризику, зокрема, в умовах нестабільності функціональної валюти, що збільшує її потенційні збитки від курсових різниць. Проте, керівництво Підприємства здійснює оперативний моніторинг руху валютних котирувань і вживає заходів щодо мінімізації втрат внаслідок коливань цін в іноземній валюті.

Схильність Підприємства до валютного ризику станом на 31 грудня, виходячи з балансових сум фінансових інструментів, була такою:

Показники	31 грудня 2021		31 грудня 2022	
	USD	EUR	USD	EUR
Кошти на рахунках в банку (значні обороти за період, залишки відсутні)	-	-	-	-
Дебіторська заборгованість за продукцію, товари, роботи, послуги	4422	12393	282727	963
Кредити банків, з урахуванням заборгованості по відсотках (відсутні)	-	-	-	-
Поточна кредиторська заборгованість за товари, роботи, послуги	2456598		4087576	

Інформація про чутливість прибутку та капіталу Підприємства до змін у курсах обміну євро та долару США не обраховувалась:

Ризик відсоткової ставки

Ризик зміни відсоткових ставок є ризиком того, що зміни нлаваючих відсоткових ставок негативно позначаються на фінансових показниках Підприємства. Станом на 31 грудня 2022 Підприємство не мало кредитів з нлаваючими % ставками.

Кредитний ризик

Кредитний ризик Підприємства обмежується її фінансовими активами. Підприємство здійснює на постійній основі моніторинг своєчасності врегулювання зобов'язань покупцями та іншими контрагентами, та враховує таку інформацію під час управління кредитними ризиками та аналізу викопання нланових платежів. Фінансові активи Підприємства не забезпечені застатами або іншими гарантіями.

Максимальний кредитний ризик Підприємства обмежується чистою вартістю фінансових активів в звіті про фінансовий стан, а саме: тис. грн.

Показники	31 грудня 2021	31 грудня 2022
Дебіторська заборгованість за продукцію, товари, роботи, послуги	144 600	117 704
Інша поточна дебіторська заборгованість	8 766	26 498
Короткострокові векселі одержані	-	-
Кошти на рахунках в банку	13 797	13 503

Фінансові активи Підприємства не забезпечені заставою або іншими додатковими кредитними забезпеченнями.

Підприємство не є схильною до впливу суттєвих кредитних ризиків щодо грошових коштів, оскільки воно обслуговується банками з високими кредитними рейтингами.

При розподілі торгової дебіторської заборгованості за термінами погашення прострочена дебіторська заборгованість з терміном понад один рік відсутня.

Керівництво Підприємства вважає, що кредитний ризик по відношенню дебіторської заборгованості адекватно відображується нарахованим резервом (Примітка 6.3.), що зменшує номінальну вартість дебіторської заборгованості до вартості, що буде відшкодована.

Ризик ліквідності

Ризик ліквідності є ризиком того, що Підприємство не зможе платити за своїми зобов'язаннями у встановлені строки. Підприємство ретельно стежить за нлановими погашеннями своїх зобов'язань і прогнозами грошових надходжень та платежів в ході звичайної операційної діяльності. Дані, що використовуються для аналізу відповідних грошових потоків, відповідають даним угод.

Підприємство здійснює контроль над ризиком дефіциту грошових коштів, використовуючи інструмент нланування поточної ліквідності.

Нижче представлена узагальнена інформація щодо договірних недисконтованих платежів по фінансових зобов'язаннях Підприємства в розрізі строків погашення цих зобов'язань, тис. грн.

Показники на 31 грудня 2021	До 1 року	Від 1 до 2 років	Від 2 до 5 років	Більше 5 років	Всього
Кредити банків, з урахуванням заборгованості по відсотках					
Майбутні відсотки за кредитами					
Платежі за фінансовою орендою	-	-	-	-	-
Поточна кредиторська заборгованість за товари, роботи, послуги	69269				
Інша кредиторська заборгованість	947				
Всього	70216				

Показники на 31 грудня 2022	До 1 року	Від 1 до 2 років	Від 2 до 5 років	Більше 5 років	Всього
Кредити банків, з урахуванням заборгованості по відсотках	23250				
Майбутні відсотки за кредитами					
Платежі за фінансовою орендою	-	-	-	-	-
Поточна кредиторська заборгованість за товари, роботи, послуги	154159				

Інша кредиторська заборгованість	1459				
Всього	178868				

9. УПРАВЛІННЯ КАПІТАЛОМ

Підприємство розглядає статутний капітал як основне джерело капіталу, підприємство не має кредитів та позик та заборгованість за кредитами та позиками. Головною метою управління капіталом Підприємства є підтримка достатньої кредитоспроможності і коефіцієнтів забезпеченості власними коштами з метою збереження можливості продовжувати свою діяльність, забезпечуючи прийнятний рівень прибутковості на інвестований капітал, дотримуючись інтересів інших партнерів і підтримуючи оптимальну структуру капіталу, що дозволяє мінімізувати витрати на капітал.

Підприємство здійснює управління капіталом з метою забезпечення гарантій того, що воно зможе продовжувати свою діяльність на безперервній основі, одночасно підтримуючи довіру кредиторів та забезпечуючи максимальний прибуток власнику, а також власний майбутній розвиток.

10. ПОДІЇ ПІСЛЯ ЗВІТНОЇ ДАТИ

В період між датою балансу та остаточною датою затвердження фінансової звітності до випуску, не відбулось інших суттєвих подій, крім викладених в Примітці 4, що могли б потребувати коригування активів та зобов'язань Товариства та які могли б вплинути на економічні рішення користувачів чи потребують внесення змін до фінансової звітності. Варто зазначити, що новномасштабна агресія росії триває, військовий стан в Україні продовжено, й можливий вплив її результатів на подальшу роботу Товариства зараз спрогнозувати неможливо.

Відповідно до засад, визначених НП(с)БО 6 "Вииравлення помилок і зміни у фінансових звітах", в період між датою балансу та датою затвердження фінансової звітності до випуску, не відбулось інших суттєвих подій, що могли б потребувати коригування активів та зобов'язань Товариства та які могли б вплинути на економічні рішення користувачів чи потребують внесення змін до фінансової звітності Товариства за звітний 2022 рік

Директор

Головний бухгалтер

13 квітня 2023 року



Субота Анастасія

Журавська Олена



Затверджено:

Директор

ТОВ «КАРМА ДІДЖІТАЛ ЛТД»

Анастасія СУБОТА

15 березня 2023 року

ЗВІТ ПРО УПРАВЛІННЯ ТОВАРИСТВА З ОБМЕЖЕНОЮ ВІДНОВІДАЛЬНІСТЮ «КАРМА ДІДЖІТАЛ ЛТД» за 2022 рік

ЗМІСТ

- 1 Організаційна структура та опис діяльності підприємства**
- 2 Результати діяльності**
- 3 Ліквідність та зобов'язання**
- 4 Екологічні аспекти**
- 5 Соціальні аспекти та кадрова політика**
- 6 Ризики**
- 7 Дослідження та інновації**
- 8 Перспективи розвитку**

м. Київ, 2023

1. Організаційна структура та опис діяльності підприємства

Повна назва- Товариство з обмеженою відповідальністю «КАРМА ДІДЖІТАЛ ЛТД»
 Скорочена назва -ТОВ «КАРМА ДІДЖІТАЛ ЛТД»
 Ідентифікаційний код юридичної особи- 40206724
 Дата державної реєстрації: 29.12.2015р. №1 073 102 0000 030472
 Організаційно-правова форма- ТОВАРИСТВО З ОБМЕЖЕНОЮ
 ВІДПОВІДАЛЬНІСТЮ
 Адреса- УКРАЇНА, 03037, м.КИЇВ СОЛОМ'ЯНСЬКИЙ Р-Н ПР-Т ВАЛЕРІЯ
 ЛОБАНОВСЬКОГО, БУД. 14, КВ. (ОФІС) 107

Основні види діяльності-

Код КВЕД 46.43 Оптова торгівля побутовими електротоварами й електронною
 апаратурою побутового призначення для приймання, записування, відтворювання звуку й
 зображення (основний);

Код КВЕД 74.90 Інша професійна, наукова та технічна діяльність, н.в.і.у.;

Код КВЕД 42.22 Будівництво споруд електропостачання та телекомунікацій;

Код КВЕД 46.69 Оптова торгівля іншими машинами й устаткуванням;

Код КВЕД 95.21 Ремонт електронної апаратури побутового призначення для
 приймання, записування, відтворювання звуку й зображення;

Код КВЕД 73.11 Рекламні агентства;

Код КВЕД 47.43 Роздрібна торгівля в спеціалізованих магазинах електронною
 апаратурою побутового призначення для приймання, записування, відтворювання звуку й
 зображення;

Розмір зареєстрованого складеного (статутного) капіталу-2 003 000грн.00 коп., частки
 учасників- 50%.

Дочірніх підприємств, філій, відокремлених підрозділів не має

Складає/не складає консолідовану звітність: не складає

В фінансові групи не входить

Основна інформація розміщено на веб сайті <http://karma.digital>.

Основним напрямком діяльності ТОВ «КАРМА ДІДЖІТАЛ ЛТД» спочатку було
 поширення Hi-Fi & Hi-End аудіо, але динамічне зростання компанії та розширення кількості
 брендів і зміна ринку попиту призвело до нової категорії продуктів.

ТОВ «КАРМА ДІДЖІТАЛ ЛТД» співпрацюючи з корпорацій HARMAN, протягом
 багатьох років завозить такі бренди професійного звукового обладнання як AKG, ARCAM,
 JBL SYNTHESESYS, Soundcraft MARK LEVINSON, LEXICON і REVEL, що призначені для
 озвучування кінозалів, концертних майданчиків і ТРЦ. Також Товариство є ексклюзивним
 дистриб'ютором брендів портативної акустики JBL і harman/kardon by HARMAN, яка
 полюбилася за лаконічний дизайн, функціональність і, звичайно ж, якісний звук.

Для побудови комфорту в своєму будинку Товариство пропонує AMX, Crown, dbx, Elac,
 Elan, JVC, Piega, Zappiti, Wisdom, Sharp. Продукти цих брендів створюють правильний
 акустичний пастрій, а Lutron, PLANAR, RTI і Stewart допоможуть створити систему
 управління "розумний будинок", враховуючи не тільки звукові рішення, а й світло і відео.

Товариство не обійшло увагою автомобільну і яхтову акустику, в нашому портфелі є
 Morel, Ground Zero, Rockford Fosgate.

Слоган ТОВ «КАРМА ДІДЖІТАЛ ЛТД»-«Повна підтримка та відмінний сервіс».

2 Результати діяльності

До звітності Товариства відноситься Звіт про управління за 2022 рік, який не є
 фінансовою звітністю, й містить достовірну фінансову та нефінансову інформацію про

діяльність підприємства, його стан та перспективи розвитку та розкриває основні ризики і невизначеності його діяльності.

Результат діяльності товариства за два останні роки

ПОКАЗНИК	2021	2022	Зміни, тис. грн	Змін, %
Чистий дохід від реалізації продукції	614380	547574	-66806	-11
Інші операційні доходи	31746	71803	40057	126
Фінансові доходи	105	5145	5040	4800
Собівартість реалізованої продукції	486684	425754	-60930	-13
Адміністративні витрати	15635	16491	856	6
Витрати на збут	30877	27075	-3802	-12
Інші операційні витрати	12435	12426	-9	-0,07
Фінансові витрати	50	2966	-2916	-5832
Податок на прибуток	18149	25198	7049	39
Чистий прибуток	82401	114634	32233	39

Чистий дохід від реалізації продукції, за 2022 рік, склав 547574 тис. грн., що на 11 % менше показника за 2021 рік. Собівартість реалізованої продукції -425754 тис. грн, зменшилась на 13 % по відношенню до 2021 року.

Показник Чистий прибуток за 2022 рік склав 114 634 тис. грн., збільшився на 39%.

Основними причинами, що вплинули на фінансовий результат є: поступове зростання чистого доходу від реалізації, збільшення інших операційних доходів та зменшення собівартості реалізованої продукції, зменшення витрат на збут та інших операційних витрат.

3. Ліквідність та зобов'язання

Інформація про активи товариства, тис. грн..

Показники	31.12.2022	31.12.2021	Зміни, тис грн
Загальні активи товариства, в т.ч	473515	254940	218575
Нематеріальні активи	0	13	-13
Незавершені капітальні інвестиції	24	68	-44
Основні засоби	3845	841	3004
запаси	283779	84535	199244
Дебіторська заборгованість за товари, послуги	117704	144600	-26896
Дебіторська заборгованість за виданим авансами	11514	1194	10320

Інформація про зобов'язання товариства, тис грн..

Показник	31.12.2022	31.12.2021	Зміни, %
Довгострокові зобов'язання	-	-	
короткострокові кредити банку	23250		100
Поточна кредиторська заборгованість за товари, послуги	154159	69269	123
Поточна кредиторська заборгованість за одержаними авансами	493	1987	-75
Поточні забезпечення	1351	573	136

Інші поточні зобов'язання	1459	947	-54
---------------------------	------	-----	-----

Чистий оборотний капітал, тис. грн..

Показник	31.12.2022	31.12.2021
Оборотні активи	468929	253301
Короткострокові зобов'язання	193550	84609
Чистий оборотний капітал	275379	168692

Позитивне значення Чистого оборотного капіталу підтримує фінансову стійкість підприємства та показує, що підприємство може не тільки вчасно погасити свої короткострокові зобов'язання, але й має резерви для розширення діяльності. Чистий оборотний капітал збільшився в порівнянні з 2021 роком на 63%.

Вартість чистих активів

Показник	31.12.2022	31.12.2021	Зміни, %
Зобов'язання довгострокові та поточні	193550	84609	128
Загальні активи	473515	254940	86
Чисті активи	279965	170331	64

Показник вартості чистих активів, є вище ніж зареєстрований капітал. Зростаючий показник в динаміці характеризує позитивну тенденцію, свідчить про більш стійкий фінансовий стан товариства на цей момент, а також про правильно обраний напрямок розвитку товариства.

Власний капітал

Показник	31.12.2022	31.12.2021	Зміни, тис. грн
Зареєстрований капітал	2003	2003	0
Нерозподілений прибуток	277962	168328	109634
Власний капітал	279965	170331	109634

Збільшення власного капіталу у 2022 році відбулося за рахунок отриманого прибутку у 2022 році.

Показники платоспроможності (ліквідності) Товариства

Ліквідність характеризує здатність підприємства швидко перетворити активи на гроші. Оцінюючи ліквідність підприємства, аналізують достатність поточних (оборотних) активів для погашення поточних зобов'язань – короткострокової кредиторської заборгованості. Від ступеня ліквідності балансу залежить платоспроможність підприємства. Основною ознакою ліквідності є формальне перевищення вартості оборотних активів над короткостроковими пасивами. І чим більше це перевищення, тим сприятливіший фінансовий стан має підприємство з позиції ліквідності.

Актуальність визначення ліквідності балансу набуває особливого значення в умовах економічної нестабільності.

Оцінку ліквідності підприємства виконують за допомогою системи фінансових коефіцієнтів, які дозволяють зіставити вартість поточних активів, що мають різний ступінь ліквідності, із сумою поточних зобов'язань.

До них належать:

- коефіцієнт абсолютної ліквідності;
- коефіцієнт загальної ліквідності (коефіцієнт покриття);
- коефіцієнт фінансової стійкості (або незалежності);

- коефіцієнт фінансового левериджу (структури капіталу).

Коефіцієнт абсолютної ліквідності дозволяє визначити частку короткострокових зобов'язань, що підприємство може погасити найближчим часом, не чекаючи оплати дебіторської заборгованості й реалізації інших активів.

Коефіцієнт загальної ліквідності (коефіцієнт покриття) характеризує здатність підприємства забезпечити свої короткострокові зобов'язання з найбільше легко реалізованої частини активів – оборотних коштів. Коефіцієнт показує, яку частину поточних зобов'язань підприємство спроможне погасити, якщо воно реалізує усі свої оборотні активи, в тому числі і матеріальні запаси. Цей коефіцієнт показує також, скільки гривень оборотних коштів приходить на кожну гривню поточних зобов'язань.

Коефіцієнт швидкої ліквідності – цей коефіцієнт за змістом аналогічний коефіцієнту покриття, але даний показник розраховується для окремих оборотних активів, коли з розрахунку виключено найменш ліквідну їх частину – запаси.

Коефіцієнт швидкої (критичної) ліквідності показує, яку частину поточних зобов'язань підприємство спроможне погасити за рахунок найбільш ліквідних оборотних коштів – грошових коштів та їх еквівалентів, фінансових інвестицій та кредиторської заборгованості.

Коефіцієнт фінансової стійкості (або незалежності) - індикатор, який говорить про здатність компанії залишатися платоспроможною в довгостроковій перспективі. Значення коефіцієнта вказує, яку частку активів компанія здатна фінансувати за рахунок постійного капіталу і капіталу, залученого на довгостроковій основі.

ПОКАЗНИК	Формула розрахунку	2022р	2021р	Нормативні значення
Коефіцієнт абсолютної ліквідності	$K.a. = \frac{\text{Грошові активи (Поточні зобов'язання + Доходи майбутніх періодів)}}{\text{Поточні зобов'язання}}$	$K.a.2022 = \frac{13503}{193550} = 0,07$	$K.a.2021 = \frac{13797}{84609} = 0,16$	не менше 0.2 – 0.6
Коефіцієнт загальної ліквідності	$K_{\text{зл}} = \frac{\text{Оборотні активи + Витрати майбутніх періодів}}{\text{Поточні зобов'язання + Доходи майбутніх періодів}}$	$K_{\text{зл}}2022 = \frac{468929}{193550} = 2,4$	$K_{\text{зл}}2021 = \frac{253301}{84609} = 3$	не менше 1.0 – 2.0
Коефіцієнт швидкої ліквідності	$K_{\text{шл}} = \frac{\text{Оборотні активи - Запаси і затрати + Витрати майбутніх періодів}}{\text{Поточні зобов'язання + Доходи майбутніх періодів}}$	$K_{\text{шл}}2022 = \frac{468929 - 283779}{193550} = 1$	$K_{\text{шл}}2021 = \frac{253301 - 84535}{84609} = 2$	в межах 0,6-1
Коефіцієнт фінансової стійкості	$K_{\text{фс}} = \frac{\text{Власний капітал}}{\text{Сума пасивів}}$	$K_{\text{фс}}2022 = \frac{279965}{473515} = 0,6$	$K_{\text{фс}}2021 = \frac{170331}{254940} = 0,67$	не менше 0.5
Коефіцієнт покриття	$K_{\text{п}} = \frac{\text{Поточні активи}}{\text{Короткострокових зобов'язань}}$	$K_{\text{п}}2022 = \frac{468929}{193550} = 2,4$	$K_{\text{п}}2021 = \frac{253301}{84609} = 3$	не менше 1.0 – 2.0

В цілому, станом на 31 грудня 2022 року фінансовий стан Товариства достатнім для виконання фінансових зобов'язань у встановлений термін. В порівнянні з 2021 роком, ліквідність компанії незначно знизилась але всі показники вище нормативів. Коефіцієнт

загальної ліквідності показує платіжні можливості підприємства щодо погашення поточних зобов'язань за умови своєчасного здійснення розрахунків з дебіторами. Коефіцієнт фінансової стійкості (або незалежності) в 2022 році вище норми, який говорить про здатність компанії залишатися платоспроможною в довгостроковій перспективі.

Високе значення показників говорять про гарні перспективи розвитку компанії та низький ризик банкрутства.

4 Екологічні аспекти.

Екологічна політика компанії базується на дотриманні чинного законодавства у сфері охорони довкілля, зокрема Конституції України, Закону України «Про охорону навколишнього природного середовища», Закону України «Про відходи», Закону України «Про перелік документів дозвільного характеру у сфері господарської діяльності», Закону України «Про забезпечення санітарного та епідемічного благополуччя населення» та інших нормативно-правових актів, дотримання яких передбачено сферою діяльності підприємства.

Із конкретних заходів по захисту навколишнього середовища Компанією було введено наступне:

1. Всі приміщення компанії обладнані енергозберігаючими світильниками.
2. Введено режим економії паперу.
4. Проводиться утилізація відходів.
5. Зменшення обсягів водоспоживання;
6. Зменшення обсягів споживання енергії;
7. Інформування працівників Товариства про природоохоронну діяльність.

ТОВ «КАРМА ДІДЖІТАЛ ЛТД» працює таким чином, що не приводить до нанесення прямих або опосередкованих збитків навколишньому природному середовищу, раціонально використовує природні ресурси та забезпечує екологічну безпеку життєдіяльності людини.

5 Соціальні аспекти та кадрова політика

На підприємстві ТОВ "КАРМА ДІДЖІТАЛ ЛТД" середня кількість працівників в 2021 році складала 43 осіб, в 2022 році - 40 особи.

Середньооблікова кількість штатних працівників 40 осіб з них жінок 13 жінок. На Підприємстві працевлаштовані працівники, що мають додаткові гарантії у сприянні працевлаштуванню.

Працівникам надаються гарантії, компенсації і пільги. Трудові ресурси є головним ресурсом ТОВ "КАРМА ДІДЖІТАЛ ЛТД", від кваліфікації і продуктивності праці яких залежать багато в чому результати господарської діяльності підприємства, досягнення поставлених цілей, здатність підприємства вигравати в конкурентній боротьбі.

Оплата праці персоналу, що працює в ТОВ "КАРМА ДІДЖІТАЛ ЛТД" за умовами трудового найму, здійснюється за посадовими окладами.

Критеріями рівня оплати праці працівників підприємства є:

- результати господарської діяльності та рівень доходності підприємства;
- посадові оклади працівників, визначені на основі схеми посадових окладів.

Структура заробітної плати складається з:

- основної заробітної плати – посадовий оклад (погодинна тарифна ставка), встановлений працівникам відповідно до штатного розпису.
- додаткової заробітної плати, заохочувальних і компенсаційних виплат:
 - а) гарантійні і компенсаційні виплати, передбачені чинним законодавством;
 - б) премія працівникам підприємства за рішенням директора.

Працівники забезпечуються спецодягом. Заходи щодо умов праці і техніки безпеки знаходяться під постійним контролем адміністрації підприємства, яка стежить за точним виконанням обов'язкових постанов, правил і інструкцій по охороні праці і техніці безпеки.

Основною метою кадрової політики підприємства є підвищення ефективності управління персоналом шляхом створення ефективної системи управління персоналом, спрямованої на отримання максимального прибутку та забезпечення конкурентоспроможності, що ґрунтується на економічних стимулах і соціальних гарантіях та сприяє гармонійному поєднанню інтересів трудового колективу та адміністрації підприємства.

Керівництво підприємства неухильно дотримується положень статей 2 та 2-1 КЗпП України та гарантує рівні можливості працевлаштування незалежно від походження, соціального та майнового стану, статі, мови, політичних поглядів, релігійних переконань, роду і характеру занять, місця проживання.

6 Ризики

Компанія проводить свою операційну діяльність в Україні. Українське законодавство та нормативні акти, що регулюють сферу оподаткування та інші аспекти діяльності, включаючи валютний контроль, трансферне ціноутворення та митне законодавство, мають властивість постійно змінюватися. Положення законів і нормативних документів за звичай є не чіткими, і трактуються по-різному місцевими, регіональними та державними органами, а також іншими урядовими установами. Подальший економічний розвиток України значною мірою залежить від ефективності економічних, фінансових та монетарних заходів, яких вживає Уряд, а також від змін у податковій, регулятивній та політичних сферах.

Керівництво на постійній основі робить огляд і координацію політики з управління ризиками, вживає необхідних заходів для підтримки стабільної діяльності.

Основні фінансові ризики: валютний ризик, ризик ліквідності та кредитний ризик.

Валютний ризик

Валютні ризики виникають за фінансовими інструментами в іноземній валюті, яка не є функціональною. Компанія працює в здебільшого в наступних валютах: євро, долар США, українська гривня. Основний валютний ризик для Компанії головним чином пов'язаний з наявністю монетарних активів та зобов'язань, деномінованих у валютах інших, ніж гривня. Це також включає ризики, пов'язані з операційним рухом грошових коштів, залишками грошових коштів, сумами дебіторської та кредиторської заборгованості, які деноміновані у валютах інших, ніж гривня.

З метою мінімізації валютних ризиків підприємство:

- планує та оптимізує рух валютних коштів між імпортними контрактами;
- проводить ціноутворення у тому числі в залежності від валютного курсу.

Ризик ліквідності

Це ризик того, що Компанія не зможе погасити свої зобов'язання по мірі їх настання. Ліквідність Товариства ретельно контролюється і управляється. Компанія використовує процес докладного бюджетування та прогнозу грошових коштів для того, щоб гарантувати наявність необхідних грошових ресурсів для виконання своїх платіжних зобов'язань.

Кредитний ризик

Найбільшим чином даний ризик концентрується у таких фінансових інструментах, як дебіторська заборгованість. З метою мінімізації кредитного ризика менеджери підприємства ретельним чином складають та оформляють договірні відносини з клієнтами; при умові надання відстрочки платежу ретельно вивчають фінансовий стан клієнта та у індивідуальному порядку розглядають кожний окремий випадок.

Управління капіталом

Компанія управляє своїм капіталом для забезпечення безперервної діяльності Компанії в майбутньому і одночасної максимізації прибутку учасників за рахунок оптимізації співвідношення позикових і власних коштів. Керівництво Компанії регулярно переглядає структуру свого капіталу. На основі результатів такого перегляду Компанія вживає заходів для збалансування загальної структури капіталу шляхом розподілу прибутку.

Основним видом діяльності є оптова торгівля. Відповідно дослідження та інноваційну діяльність такий вид діяльності не потребує .

7 Фінансові інвестиції

Товариство не має фінансових інвестицій та інвестиційних проєктів

8 Перспективи розвитку

Товариство не має наміру змінювати головний вид діяльності, не виключаючи при цьому можливості розширення асортименту.

Суттєвою подією став початок військової агресії Російської Федерації проти України 24 лютого 2022 року. Указом Президента України «Про введення воєнного стану в Україні», затвердженого Законом України № 2102-IX від 24.02.2022, введено в Україні воєнний стан із 05 години 30 хвилини 24 лютого 2022 року, у разі продовження воєнного стану на довготривалій строк, вищезначена впевненість буде коригуватись в залежності від існуючих обставин економічної і політичної ситуацій в країні.

Керівництво впевнене, що в ситуації що склалася, воно вживає належних заходів для забезпечення стабільної діяльності Товариства.

Рішення АПУ
від 31.05.2018 № 360/4



Свідоцтво про включення до
Реєстру аудиторських фірм
та аудиторів

№ 1943

АУДИТОРСЬКА ПАЛАТА УКРАЇНИ

СВІДОЦТВО

про відповідність системи контролю якості
видане

ТОВАРИСТВО З ОБМЕЖЕНОЮ ВІДПОВІДАЛЬНІСТЮ
«АУДИТОРСЬКА ФІРМА «МОНОЛІТ»

код ЄДРПОУ 21357002

про те, що суб'єкт аудиторської діяльності пройшов зовнішню перевірку
системи контролю якості аудиторських послуг, створеної відповідно до
стандартів аудиту, норм професійної етики аудиторів та законодавчих і
нормативних вимог, що регулюють аудиторську діяльність

Згідно з оригіналом
директор ТОВ «АФ «Моноліт»
Безуглова Н.І.

Голова
Аудиторської палати України

Голова Комісії Аудиторської палати України
з контролю якості та професійної етики

Т.О. Каменська

К.Л. Рафальська

№ 0782
чинне до 31.12.2023

78

АУДИТОРСЬКА ПАЛАТА УКРАЇНИ

орган аудиторського самоврядування

вул. Велика Житомирська, 33, м. Київ, 01601
Адреса для листування: вул. Стрітенська, 10, оф. 434, м. Київ, 04053
Тел./факс (044) 279-59-78, 279-59-80
E-mail: info@apu.com.ua
[http:// www.apu.com.ua](http://www.apu.com.ua)
Код ЄДРПОУ 00049972

21.11.2022 № 01-03-4/172
№ 32 від 21.11.2022

ТОВ «АФ «МОНОЛІТ»

вул. Європейська, буд. 50, кв. 51, м. Умань, 20300

ІНФОРМАЦІЙНА ДОВІДКА

Секретаріат Аудиторської палати України на запит ТОВ «АФ «Моноліт» повідомляє наступне.

ТОВАРИСТВО З ОБМЕЖЕНОЮ ВІДПОВІДАЛЬНІСТЮ «АУДИТОРСЬКА ФІРМА «МОНОЛІТ» (код ЄДРПОУ 21357002) включено до Реєстру аудиторів та суб'єктів аудиторської діяльності (номер реєстрації 1943), який веде Аудиторська палата України відповідно до вимог Закону України «Про аудит фінансової звітності та аудиторську діяльність» від 21.12.2017 № 2258-VIII (зі змінами).

Відомості про ТОВАРИСТВО З ОБМЕЖЕНОЮ ВІДПОВІДАЛЬНІСТЮ «АУДИТОРСЬКА ФІРМА «МОНОЛІТ» внесені до таких розділів Реєстру аудиторів та суб'єктів аудиторської діяльності:

«Суб'єкти аудиторської діяльності»;

«Суб'єкти аудиторської діяльності, які мають право проводити обов'язковий аудит фінансової звітності».

Довідка видана для подання за місцем вимоги.

Уповноважена особа АПУ –

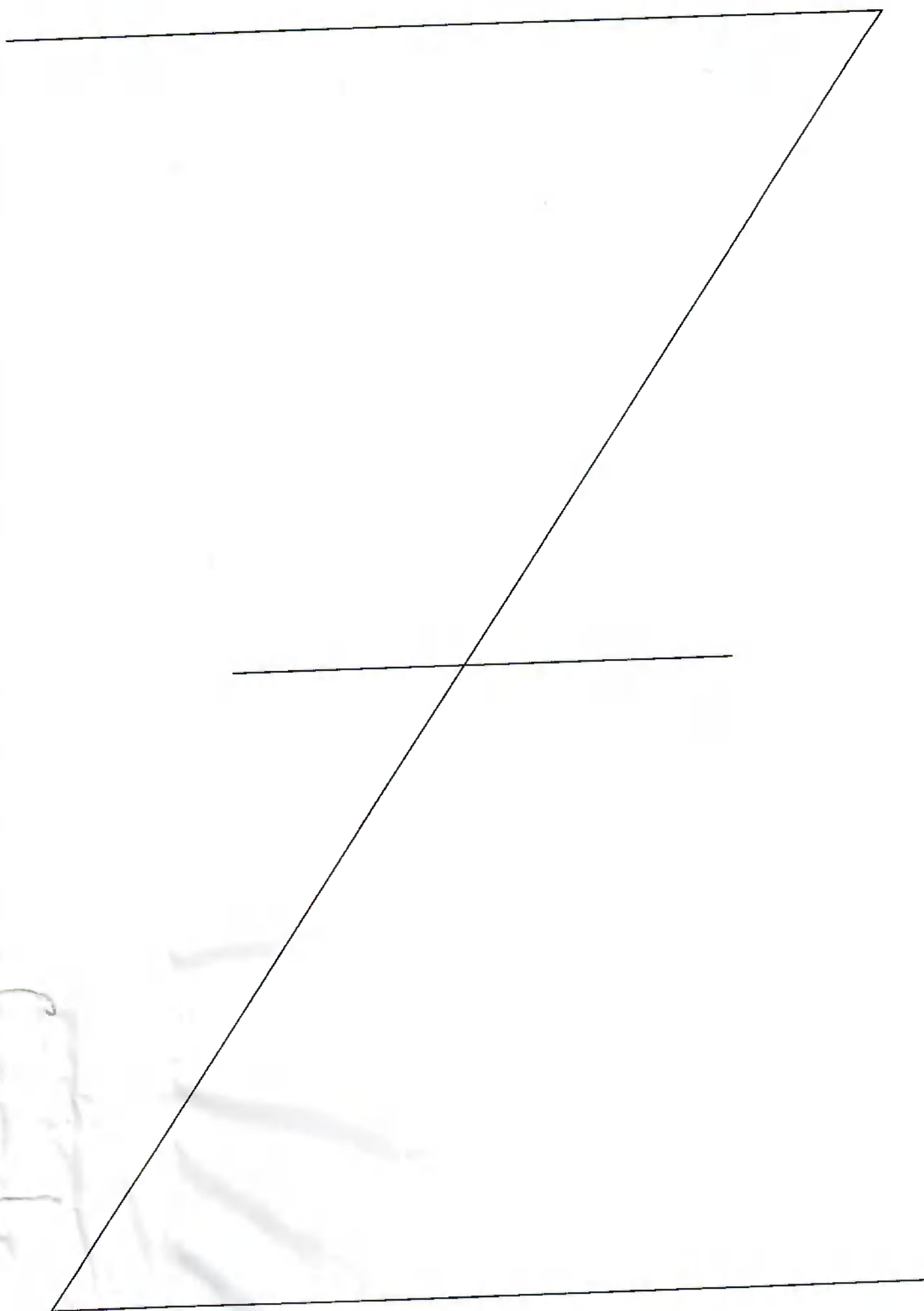
начальник відділу реєстрації та ліквідації

Сергій ТЕРЕЩЕНКО




Згідно з оригіналом

директор ТОВ "АФ "Моноліт"
Наталія БЕЗУГЛОВА



Пронумеровано та прошнуровано: (41)
листки одні аркушів

Дир. ТОВ «АФ «Моноліт»
12 травня 2023 р.


Наталія БЕЗУПЛОВА

